



Urząd Regulacji
Energetyki

Instrukcja użytkowania Internetowej Platformy Aukcyjnej

WARSZAWA, 2021 R.

SPIS TREŚCI

1. Przedmiot Instrukcji	3
2. Definicje.....	4
3. Informacje ogólne	8
3.1. Wymagania techniczne.....	8
3.2. Bezpieczeństwo i ochrona danych	8
4. Rejestracja konta	9
5. Logowanie	14
6. Profil	17
6.1. Informacje	18
6.2. Moje dane	19
6.3. Komunikaty	20
6.4. Regulaminy	21
7. Wnioski, deklaracje.....	22
7.1. Składanie wniosku	23
7.2. Lista wniosków.....	31
7.3. Składanie deklaracji.....	34
7.4. Lista deklaracji	43
8. Aukcje.....	46
8.1. Wszystkie aukcje.....	46
8.2. Aukcje dla Ciebie.....	48
8.3. Moje oferty	60
9. Moje instalacje	62
9.1. Lista instalacji.....	62
9.2. Sprawozdania.....	64
10. Składanie podpisów	66
10.1. Składanie podpisów zaufanych	66
10.2. Składanie kwalifikowanych podpisów elektronicznych	69
10.3. Składanie podpisów osobistych	75

1. Przedmiot Instrukcji

- 1) Instrukcja określa sposób użytkowania Internetowej Platformy Aukcyjnej (IPA), za pośrednictwem, której Prezes Urzędu Regulacji Energetyki przeprowadza aukcje na sprzedaż energii elektrycznej wytwarzanej w instalacjach OZE, na podstawie art. 78 ust. 6 ustawy OZE.
- 2) IPA umożliwia Użytkownikowi wykonanie następujących czynności:
 - rejestrację konta,
 - logowanie do konta,
 - wysłanie wniosku o wydanie zaświadczenia o dopuszczeniu do aukcji,
 - wysłanie uzupełnienia wniosku o wydanie zaświadczenia o dopuszczeniu do aukcji,
 - wysłanie ponownego wniosku o wydanie zaświadczenia o dopuszczeniu do aukcji dla instalacji, która już istnieje w systemie IPA,
 - wysłanie deklaracji o przystąpieniu do aukcji, deklaracji FIT/FIP, ich uzupełnień oraz ponownych deklaracji, dla instalacji, które już istnieją w systemie IPA,
 - wysłanie i modyfikowanie oferty w aukcji,
 - wysłanie żądania wycofania oferty z aukcji,
 - wysłanie aktualizacji oferty,
 - wysłanie sprawozdań, o których mowa w art. 83 ust. 1 ustawy OZE,
 - podgląd wprowadzonych danych, w tym stanu ustanowionych zabezpieczeń (kaucji/gwarancji).

2. Definicje

1) Użyte w Instrukcji pojęcia oznaczają:

Pojęcie	Opis
Administrator	pracownik URE uprawniony do obsługi IPA
Aktywacja konta	czynność udostępnienia Użytkownikowi możliwości korzystania z wszystkich funkcjonalności IPA, po pozytywnej weryfikacji co najmniej jednej deklaracji, w tym FIT/FIP lub co najmniej jednego wniosku
Aukcja	aukcja organizowana przez Prezesa URE na podstawie przepisów ustawy OZE, w postaci jednego z dwóch typów: a) aukcja zwykła, albo b) aukcja interwencyjna
Aukcja interwencyjna	aukcja na sprzedaż wyłącznie energii elektrycznej z odnawialnych źródeł energii, o której mowa w art. 80 ust. 4 ustawy OZE
Aukcja zwykła	aukcja na sprzedaż energii elektrycznej z odnawialnych źródeł energii, w tym biogazu rolniczego, o której mowa w art. 73 ustawy OZE, do której nie mają zastosowania przepisy art. 80 ust. 4-8 i 11 tej ustawy
Cena maksymalna	parametr aukcji interwencyjnej, określający maksymalną cenę wyrażoną w [zł/MWh], za jaką może zostać sprzedana w drodze aukcji interwencyjnej energia elektryczna z instalacji OZE, zgodnie z przepisami wydanymi na podstawie art. 80 ust. 5 ustawy OZE
Cena referencyjna	maksymalna cena wyrażona w [zł/MWh], za jaką może zostać sprzedana energia elektryczna lub biogaz rolniczy z instalacji OZE w aukcji zwykłej, określona we właściwych przepisach, w tym w szczególności przepisach wydanych na podstawie art. 77 ustawy OZE
Deklaracja	deklaracja o przystąpieniu do aukcji, o której mowa w art. 71 ust. 1 ustawy OZE, składana przez Wytwórcę energii elektrycznej w instalacji istniejącej
Deklaracja FIT/FIP	deklaracja, o której mowa w art. 70b ust. 1 ustawy OZE, o zamiarze sprzedaży niewykorzystanej energii elektrycznej po stałej cenie zakupu
Formularz IPA	formularz opracowany przez Administratora, pozwalający Wytwórcy przysyłać dane i informacje za pośrednictwem IPA (np. Wniosek, Deklaracja,

	Deklaracja FIT/FIP, Oferta, Aktualizacja Oferty, Sprawozdanie)
Instalacja OZE	instalacja stanowiąca wyodrębniony zespół: a) urządzeń służących do wytwarzania energii opisanych przez dane techniczne i handlowe, w których energia jest wytwarzana z odnawialnych źródeł energii, lub b) obiektów budowlanych i urządzeń stanowiących całość techniczno-użytkową służący do wytwarzania biogazu rolniczego – a także połączony z tym zespołem magazyn energii, lub magazyn biogazu rolniczego
Instalacja istniejąca	instalacja OZE, w której energia elektryczna została wytworzona po raz pierwszy przed dniem wejścia w życie rozdziału 4 ustawy OZE
Instalacja nowa	instalacja OZE: a) w której energia elektryczna lub biogaz rolniczy zostaną wytworzone po raz pierwszy po dniu zamknięcia Sesji aukcji albo b) instalacja, spełniająca wymagania określone w art. 72a Ustawy OZE
Instalacja zmodernizowana	instalacja OZE spełniająca wymagania, o których mowa w art. 74 ust. 1-3 i 6-7 ustawy OZE
IPA	Internetowa Platforma Aukcyjna, z wykorzystaniem której Prezes URE przeprowadza aukcje na sprzedaż energii elektrycznej wytwarzanej w instalacjach OZE
Koszyk technologiczny	parametr aukcji, umożliwiający złożenie oferty w tej aukcji wyłącznie przez wytwórcę energii elektrycznej w instalacji OZE spełniającej kryteria, o których mowa w art. 77 ust. 5 ustawy OZE: 1) pkt 2-4a i 8-14, albo 2) pkt 5, 15, 18-20 i 23, albo 3) pkt 1, 1a, 6, 6a, 7 i 7a, albo 4) pkt 16, 17, 21 i 22, albo 5) pkt 24 i 25 ustawy OZE, – z uwzględnieniem art. 77 ust. 6 tej ustawy;
Kwalifikowany podpis elektroniczny	kwalifikowany podpis elektroniczny w rozumieniu rozporządzenia Parlamentu Europejskiego i Rady nr 910/2014 z dnia 23 lipca 2014 r. w sprawie identyfikacji elektronicznej i usług zaufania w odniesieniu do transakcji elektronicznych na rynku wewnętrznym oraz uchylające dyrektywę 1999/93/WE (eIDAS)

Okres wsparcia	<p>parametr Aukcji, określający czas trwania obowiązku zakupu energii elektrycznej lub czas trwania prawa do pokrycia ujemnego salda, określony we właściwych przepisach, w tym w szczególności w przepisach wydanych na podstawie:</p> <ul style="list-style-type: none"> a) art. 77 ust. 3 pkt 2 Ustawy OZE lub, b) art. 80 ust. 5 pkt 5 Ustawy OZE, <p>nie dłuższy jednak niż 15 lat od dnia:</p> <ol style="list-style-type: none"> 1. wytworzenia po raz pierwszy energii elektrycznej w Instalacji istniejącej, potwierdzonego wydaniem świadectwem pochodzenia, nie wcześniej jednak niż od dnia 1 października 2005 r., albo 2. sprzedaży po raz pierwszy energii elektrycznej z Instalacji nowej na potrzeby systemu aukcyjnego po dniu zamknięcia Sesji aukcji, albo 3. złożenia Prezesowi URE oświadczenia, o którym mowa w art. 83 ust. 1 pkt 4 tej Ustawy
Oferta	<p>zobowiązanie Wytwórcy do sprzedaży określonej ilości energii elektrycznej [MWh], w tym biogazu rolniczego ekwiwalentnie przeliczonego na energię elektryczną zgodnie z przepisami wydanymi na podstawie art. 62 ustawy OZE, wytworzonej w danej instalacji OZE, w określonym przez niego czasie, w podziale na następujące po sobie lata kalendarzowe, po określonej cenie niezawierającej kwoty podatku od towarów i usług [zł/MWh], w okresie wsparcia przysługującego mu w systemie aukcyjnym</p>
Podpis osobisty	<p>podpis osobisty w rozumieniu ustawy z dnia 6 sierpnia 2010 r. o dowodach osobistych (Dz.U. z 2021 r. poz. 816, z późn. zm.)</p>
Podpis zaufany	<p>podpis zaufany w rozumieniu ustawy z dnia 17 lutego 2005 r. o informatyzacji działalności podmiotów realizujących zadania publiczne (Dz. U. z 2021 r., poz. 670, z późn. zm.)</p>
Pomoc inwestycyjna	<p>pomoc przeznaczona na realizację inwestycji w zakresie danej instalacji OZE, pomniejszająca cenę wynikającą z oferty aukcyjnej</p>
Potwierdzenie przyjęcia deklaracji	<p>dokument, o którym mowa w art. 71 ust. 4 ustawy OZE</p>
Regulamin	<p>regulamin aukcji, o którym mowa w art. 78 ust. 8 ustawy OZE</p>

Sesja aukcji	okres między rozpoczęciem a zakończeniem danej aukcji, w którym Wytwórca może wysłać ofertę za pośrednictwem IPA
Sprawozdanie	informacje lub dane przekazywane przez Wytwórcę do Prezesa URE na podstawie ustawy OZE
Sprzedawca zobowiązany	sprzedawca energii elektrycznej, o którym mowa w art. 40 ust. 1 ustawy OZE
SWM	stopień wykorzystania mocy zainstalowanej elektrycznej instalacji OZE, wyrażony w [MWh/MW/rok], stanowiący iloraz ilości energii elektrycznej oferowanej do sprzedaży w danym okresie oraz mocy zainstalowanej elektrycznej tej instalacji
URE	Urząd Regulacji Energetyki z siedzibą w Warszawie: ul. Towarowa 25a, 00-869 Warszawa
Ustawa OZE	ustawa z dnia 20 lutego 2015 r. o odnawialnych źródłach energii (Dz. U. z 2021 r. poz. 610, z późn. zm.)
Użytkownik	Wytwórca lub osoba upoważniona do jego reprezentowania, korzystający z IPA
Wniosek	wniosek o wydanie zaświadczenia o dopuszczeniu do aukcji, o którym mowa w art. 75 ust. 3 ustawy OZE, składany przez Wytwórcę energii elektrycznej w Instalacji nowej lub Instalacji zmodernizowanej
Wysłanie	czynność realizowana za pośrednictwem IPA, polegająca na przekazaniu do dyspozycji Administratora IPA przy pomocy polecenia „wyślij”, danych lub informacji wprowadzonych do Formularza IPA. Wysłanie Formularza IPA nie jest tożsame z jego skutecznym złożeniem.
Wytwórca	podmiot, który ma siedzibę lub miejsce zamieszkania na terytorium państwa członkowskiego Unii Europejskiej, Konfederacji Szwajcarskiej lub państwa członkowskiego Europejskiego Porozumienia o Wolnym Handlu (EFTA) – strony umowy o Europejskim Obszarze Gospodarczym, wytwarzający energię elektryczną lub biogaz rolniczy z odnawialnych źródeł energii w instalacjach OZE znajdujących się na terytorium Rzeczypospolitej Polskiej lub w wyłącznej strefie ekonomicznej
Zaświadczenie	zaświadczenie o dopuszczeniu do aukcji, o którym mowa w art. 76 ust. 1 ustawy OZE

3. Informacje ogólne

3.1. Wymagania techniczne

- 1) Dostęp do IPA jest możliwy z komputera osobistego, telefonu komórkowego lub innego urządzenia wyposażonego w zaktualizowaną wersję przeglądarki internetowej stosującej protokół TLS wykorzystujący klucz o długości 128 bitów lub większej oraz umożliwiającej weryfikację certyfikatu bezpieczeństwa. Korzystanie z IPA możliwe jest przy użyciu następujących przeglądarek internetowych: Internet Explorer, Google Chrome, Mozilla Firefox lub Safari.
- 2) W celu korzystania z IPA niezbędne jest posiadanie dostępu do Internetu.
- 3) Urządzenie służące do korzystania z IPA powinno umożliwiać skuteczne zalogowanie Użytkownika oraz wysyłanie formularzy IPA, w tym opatrzenie tych formularzy kwalifikowanym podpisem elektronicznym/podpisem osobistym oraz podpisem zaufanym
- 4) Dokumenty załączane do poszczególnych formularzy IPA (grafiki, wykresy, odwzorowania, skany, odpisy), mogą być załączane jedynie w pliku w formacie PDF.
- 5) Maksymalna wielkość pojedynczego pliku (dokumentu) nie może przekroczyć **10 MB**, a łączna wielkość wszystkich plików dołączonych do jednego formularza - **50 MB**
- 6) Do złożenia kwalifikowanego podpisu elektronicznego wymagane jest posiadanie aktualnej wersji oprogramowania dostarczonego przez wystawcę tego podpisu, a w określonych przypadkach - także oprogramowania JAVA.
- 7) Do złożenia Podpisu osobistego wymagane jest posiadanie czytnika do e-dowodu oraz aktualnej wersji oprogramowania do obsługi e-dowodu.

3.2. Bezpieczeństwo i ochrona danych

- 1) W celu zapewnienia bezpieczeństwa i ochrony danych zawartych na koncie Użytkownika nie należy udostępniać osobom do tego nie upoważnionym loginu i hasła niezbędnych do zalogowania się na konto Użytkownika.
- 2) Administrator nie żąda od Użytkownika podania hasła do konta. O każdej próbie wyłudzenia hasła Użytkownik winien natychmiast powiadomić Administratora.
- 3) Należy zwrócić uwagę na poprawność danych wprowadzanych podczas rejestracji konta w IPA, w szczególności na poprawność wprowadzonego adresu e-mail oraz numeru rachunku bankowego.

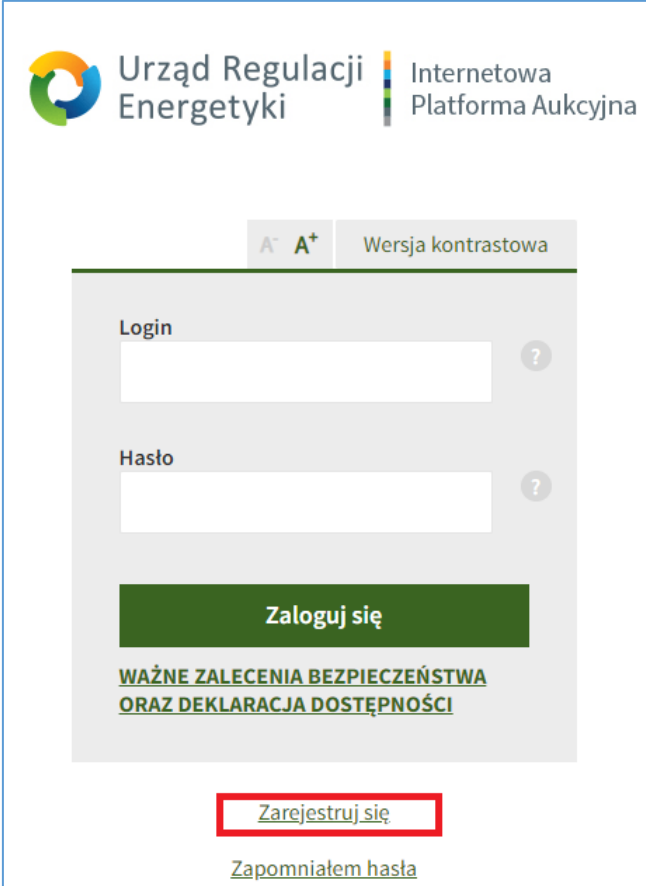


Adres e-mail jest wykorzystywany jako podstawowa forma komunikacji pomiędzy Użytkownikiem i IPA, służy również do odzyskania utraconego hasła do konta Użytkownika. Adres e-mail jest unikalny dla pojedynczego konta w IPA.

Na podany w IPA nr rachunku bankowego dokonywany jest zwrot zabezpieczenia w postaci kaucji. Nr rachunku bankowego jest edytowalny w module **PROFIL** z poziomu zakładki **Moje dane**.

4. Rejestracja konta

- 1) Rejestracja konta dostępna jest ze strony logowania - <https://ipa.ure.gov.pl>. Przed przystąpieniem do rejestracji należy zapoznać się z zaleceniami dotyczącymi bezpieczeństwa korzystania z zasobów Internetu oraz komputerów i urządzeń mobilnych.
- 2) Proces rejestracji uruchamia link: **Zarejestruj się.**



Urząd Regulacji Energetyki Internetowa Platforma Aukcyjna

A⁻ A⁺ Wersja kontrastowa

Login ?

Hasło ?

Zaloguj się

[WAŻNE ZALECENIA BEZPIECZEŃSTWA ORAZ DEKLARACJA DOSTĘPNOŚCI](#)

[Zarejestruj się](#)

[Zapomniatem hasła](#)

- 3) Użytkownik wypełnia formularz zawierający pola obowiązkowe i fakultatywne. Pola obowiązkowe oznaczone są gwiazdką [*].

The screenshot shows a registration form with the following fields and values:

- Login ***: URETEST
- Hasło ***: [masked with dots]
- Potwierdzenie hasła ***: [masked with dots]
- Nazwa Wytwórcy ***: URETEST
- Adres siedziby wytwórcy**:
 - Ulica i numer ***: Al. Jerozolimskie 181
 - Kod pocztowy ***: 02-222
 - Miejscowość ***: Warszawa

Each input field has a help icon (?) to its right. The password strength indicator shows a green bar and the text "bardzo silne".

4) Po uruchomieniu procesu rejestracji pojawia się formularz rejestracyjny, w którym Użytkownik jest proszony o wprowadzenie następujących danych:

- **Login** - unikatowy identyfikator za pomocą którego użytkownik będzie się logował do systemu oraz będzie w nim rozpoznawany. Login:
 - musi zawierać 6-30 znaków,
 - może zawierać znaki z zakresów: a-z, A-Z, 0-9,
 - nie może zawierać wulgaryzmów,
 - nie może godzić w dobre imię URE,
 - nie może naruszać praw osób trzecich.



Po zarejestrowaniu konta Użytkownik nie ma możliwości zmiany loginu.

- **Hasło** – hasło za pomocą którego Użytkownik będzie logował się do systemu. Hasło musi zawierać 6-30 znaków w tym co najmniej:
 - jedną wielką literę,
 - jedną małą literę,
 - jedną cyfrę oraz
 - jeden znak specjalny.
 IPA informuje użytkownika o sile jego hasła,
- **Potwierdzenie hasła** – potwierdzenie hasła w celu wyeliminowania pomyłki,

- **Nazwa Wytwórcy** – nazwa Wytwórcy zgodna z wpisem we właściwym rejestrze,
- **Adres siedziby Wytwórcy** – nazwa **ulicy** wraz z numerem, **kod pocztowy** oraz **miejsowość**. Dane muszą być zgodne z wpisem we właściwym rejestrze,
- **Numer wpisu we właściwym rejestrze** – wymagane jest podanie numeru **NIP** oraz numeru **REGON** lub **KRS**. Jeśli Wytwórca nie posiada KRS ani REGON, w pole KRS może ponownie wpisać NIP.

Numer wpisu we właściwym rejestrze*

NIP *

526 211 00 05 ?

REGON

012726443 ?

KRS

?

Rachunek bankowy

Numer konta bankowego *

58 1010 1010 0028 7322 3100 0000 ?

- **Rachunek bankowy – numer konta bankowego** Wytwórcy, na które następuje zwrot wpłaconej kaucji. Rachunek Wytwórcy musi być prowadzony w polskich złotych, przez bank krajowy lub oddział banku zagranicznego utworzony na terytorium Rzeczypospolitej Polskiej.



IPA weryfikuje poprawność wprowadzonych numerów.

- **Dane kontaktowe:**
 - **adres e-mail** – podstawowy adres e-mail Użytkownika,
 - **potwierdzenie adresu e-mail** - potwierdzenie adresu e-mail w celu wyeliminowania pomyłki,
 - **numer telefonu** – numer telefonu Użytkownika
 - **numer fax** – numer faksu Użytkownika,
 - **inne dane kontaktowe** – inne dane umożliwiające kontakt z Użytkownikiem; w szczególności możliwe jest podanie imienia i nazwiska osób do kontaktu, dodatkowych adresów email i numerów telefonów (dodatkowe adresy e-mail nie są wykorzystywane w systemowej komunikacji wysyłanej z IPA).

Dane kontaktowe

Adres e-mail *

aukcjeOZE@ure.gov.pl



Potwierdzenie adresu e-mail *

aukcjeOZE@ure.gov.pl



Numer telefonu *

224-870-000



Numer fax

22-487-00-00



Inne dane kontaktowe *

Jan Kowalski, jan.kowalski@ure.gov.pl, +48 500-500-500



Na podany podczas rejestracji konta podstawowy adres e-mail będą wysyłane stosowne komunikaty i informacje, w szczególności dotyczące zmian statusów oferty, wniosku, deklaracji, jak również przypomnienia o konieczności złożenia sprawozdań – w przypadku gdy Wytwórca wygra aukcję.

- 5) Użytkownik jest proszony o zapoznanie się z informacją dotyczącą gromadzenia i przetwarzania danych osobowych.

Informacja dotycząca gromadzenia i przetwarzania danych osobowych

Dane osobowe osób fizycznych gromadzone przez Prezesa Urzędu Regulacji Energetyki są przetwarzane przez Prezesa Urzędu Regulacji Energetyki, 02-222 Warszawa, Al. Jerozolimskie 181, który jest administratorem danych osobowych. Dane osobowe są przetwarzane na podstawie art. 6 ust. 1 lit. b, c i e rozporządzenia Parlamentu Europejskiego i Rady (UE) 2016/679 z dnia 27 kwietnia 2016 r. w sprawie ochrony osób fizycznych w związku z przetwarzaniem danych osobowych i w sprawie swobodnego przepływu takich danych oraz uchylenia dyrektywy 95/46/WE

- 6) W celu rejestracji Użytkownik ma obowiązek zapoznać się z Regulaminem, dostępnym w odnośniku **Regulamin Aukcji**, oraz zaznaczyć okno akceptacji Regulaminu.

Regulamin Aukcji *

☐ Oświadczam, że zapoznałem się i akceptuję Regulamin aukcji (v 4.0 - 2020) [?](#)

[Regulamin Aukcji *](#)


Proszę wybrać niepasujący wyraz *

☐ SZCZECIN [?](#)

☐ KAMIL

☐ BARTOSZ

☐ ADAM

 [Odśwież](#)

[< Powrót do logowania](#) [Zarejestruj się](#)

- 7) Wysłanie formularza rejestracyjnego możliwe jest wyłącznie po uprzedniej prawidłowej weryfikacji zabezpieczeniem typu *Captcha*. Weryfikacja polega na wyborze słowa niepasującego do pozostałych, poprzez zaznaczenie odpowiedniego okna. W przypadku problemów z wyborem właściwego słowa można wygenerować nowy zestaw słów klikając przycisk **Odśwież**. Jeśli Użytkownik przekroczy limit prób Captcha (trzykrotnie wybierze błędną odpowiedź), ponowna próba rejestracji może nastąpić po odnowieniu sesji (wyczyszczeniu danych przeglądarki internetowej – tzw. pliki cookie).
- 8) Użytkownik w każdej chwili może zrezygnować z rejestracji konta poprzez zamknięcie okna przeglądarki lub kliknięcie przycisku **Powrót do logowania**. W tym przypadku żadne dane nie są zapisywane w systemie.
- 9) W celu dokończenia procesu rejestracji konta, Użytkownik wybiera przycisk **Zarejestruj się**.
- 10) Potwierdzenie rejestracji oznacza akceptację zasad sformułowanych w Regulaminie.



IPA waliduje dane wprowadzone w polach formularza. W przypadku wystąpienia błędnych danych, IPA nie pozwoli na zarejestrowanie się. Wszystkie błędy zostaną wyświetlone pod odpowiednim polem. Aby dokończyć proces rejestracji należy je poprawić i ponownie wybrać przycisk **Zarejestruj się**.

- 11) Udana rejestracja powoduje automatyczne zalogowanie Użytkownika i wyświetlenie ekranu głównego IPA.

5. Logowanie

- 1) Po zarejestrowaniu konta Użytkownik może zalogować się na swoje konto wpisując login i hasło podane w formularzu rejestracyjnym oraz klikając przycisk **Zaloguj się**.
- 2) Przywrócenie dostępu do konta użytkownika jest możliwe po wejściu w link **Zapomniałem hasła** i podaniu adresu e-mail użytkownika, wskazanego w formularzu rejestracyjnym.

Urząd Regulacji Energetyki | Internetowa Platforma Aukcyjna

A⁻ A⁺ Wersja kontrastowa

Login ?

Hasło ?

Zaloguj się

[WAŻNE ZALECENIA BEZPIECZEŃSTWA](#)
[ORAZ DEKLARACJA DOSTĘPNOŚCI](#)

[Zarejestruj się](#)

[Zapomniałem hasła](#)

Przywracanie dostępu do konta użytkownika

Pola oznaczone * są obowiązkowe

Proszę podać prawidłowy adres e-mail użytkownika, na który ma zostać wysłany link do zmiany hasła *

?

Wiadomość umożliwiająca odzyskanie hasła zostanie wysłana jeśli podany adres e-mail jest poprawny.

< [Powrót do logowania](#)

Wyślij

- 3) Po pierwszym zalogowaniu (po zarejestrowaniu) Użytkownik ma dostęp do dwóch modułów: **PROFIL** oraz **WNIOSKI, DEKLARACJE, FIT/FIP**. Moduły **AUKCJE** oraz **MOJE INSTALACJE** są niedostępne. Dostęp do nich zostanie przyznany po aktywacji konta, która realizowana jest po uzyskaniu akceptacji pierwszej wysłanej deklaracji, deklaracji FIT/FIP bądź wniosku.

- 4) Jeżeli Użytkownik pozostaje nieaktywny przez 20 minut, zostanie on automatycznie wylogowany, a na ekranie pojawi się stosowny komunikat.

Urząd Regulacji Energetyki | Internetowa Platforma Aukcyjna

A- A+ Wersja kontrastowa

Login

Hasło

Sesja wygasła - użytkownik został wylogowany.

Zaloguj się

WAŻNE ZALECENIA BEZPIECZEŃSTWA ORAZ DEKLARACJA DOSTĘPNOŚCI





[Zarejestruj się](#)

[Zapomniałem hasła](#)

- 5) Jeżeli na koncie, na którym zalogowany jest pierwszy Użytkownik, zaloguje się drugi Użytkownik, pierwszy z nich zostanie automatycznie wylogowany, a na ekranie pojawi się stosowny komunikat.
- 6) Trzykrotne błędne zalogowanie Wytwórcy na konto w IPA powoduje zawieszenie dostępu, przy czym na adres e-mail podany w formularzu rejestracyjnym zostaje wysłany stosowny komunikat. Ponowny dostęp Wytwórcy do konta w IPA może nastąpić nie wcześniej niż po upływie 30 minut. W szczególnych przypadkach dostęp do konta może zostać przywrócony wcześniej, po zweryfikowaniu przez Administratora danych Wytwórcy lub jego pełnomocnika, w tym w zakresie jego uprawnienia do reprezentowania Wytwórcy.

6. Profil

W module **PROFIL** Użytkownik ma możliwość podglądu i edycji niektórych danych podanych podczas rejestracji konta w IPA, zmiany hasła Użytkownika oraz zapoznania się z otrzymanymi komunikatami, dostępnymi informacjami dotyczącymi systemu aukcyjnego lub FIT/FIP, a także aktualnym Regulaminem.

 PROFIL	 WNIOSKI I DEKLARACJE	 AUKCJE	 MOJE INSTALACJE
MASZ OCZEKUJĄCE KOMUNIKATY Przejdź do komunikatów			
INFORMACJE	MOJE DANE	KOMUNIKATY	REGULAMINY AUKCJI
<h3>Profil</h3> <p>Nazwa Wytwórcy</p> <p>URE <input type="text"/></p> <p>Adres siedziby Wytwórcy</p> <p>Ulica i numer</p> <p>Al. Jerozolimskie 181</p> <p>Kod pocztowy</p> <p>02-222</p>			

6.1. Informacje

W zakładce **INFORMACJE** znajdują się aktualne informacje dotyczące aukcyjnego systemu wsparcia oraz systemu FIT/FIP. Użytkownik może zapoznać się z wybraną informacją klikając przycisk **Przejdź do**.

INFORMACJE	MOJE DANE	KOMUNIKATY	REGULAMINY AUKCJI
------------	-----------	------------	-------------------

SYSTEM AUKCYJNY	SYSTEM FIT/FIP
-----------------	----------------

Rozporządzenie w sprawie ilości i wartości energii elektrycznej do sprzedaży w aukcji w 2021 r.

<https://www.ure.gov.pl/pl/oze/aukcje-oze/akty-prawne/6538,Akty-Prawne.html>
Typ pliku: PDF
Rozmiar pliku: 266,13 kB

Przejdź do

Rozporządzenie ws. ceny referencyjnej energii elektrycznej z oze w 2021 r. oraz okresów obowiązujących wytwórców, którzy wygrali aukcje w 2021 r.

<https://www.ure.gov.pl/pl/oze/aukcje-oze/akty-prawne/6538,Akty-Prawne.html>
Typ pliku: PDF
Rozmiar pliku: 263,28 kB

Przejdź do

Ogłoszenie o aukcji AZ/1/2021

<https://bip.ure.gov.pl/bip/odnawialne-zrodla-energ/aukcje-oze/ogloszenia-i-wyniki-auk/4035,Ogloszenie-aukcja-zwykla-na-sprzeda-z-energii-elektrycznej-z-odnawialnych-zrodel-.html>
Typ pliku: PDF
Rozmiar pliku: 476,2 kB

6.2. Moje dane

Edycja profilu oraz zmian hasła możliwa jest z poziomu zakładki **MOJE DANE**. Użytkownik ma możliwość edycji dopuszczalnych danych zawartych w tej zakładce dowolną ilość razy.

Numer konta bankowego *

72103015080000000550022141

Dane kontaktowe

Adres e-mail

WytworcaOZE@ure.gov.pl

Numer fax

224870000

Inne dane kontaktowe

Jan Kowalski, jan.kowalski@ure.gov.pl, tel. +48 500-500-500

Numer telefonu

224870000

Zmień hasło

Edytuj profil

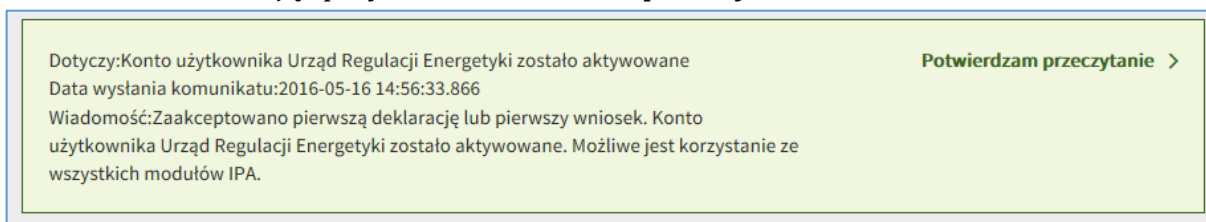


IPA nie pozwala na edycję danych w sekcji **Numer wpisu we właściwym rejestrze**.

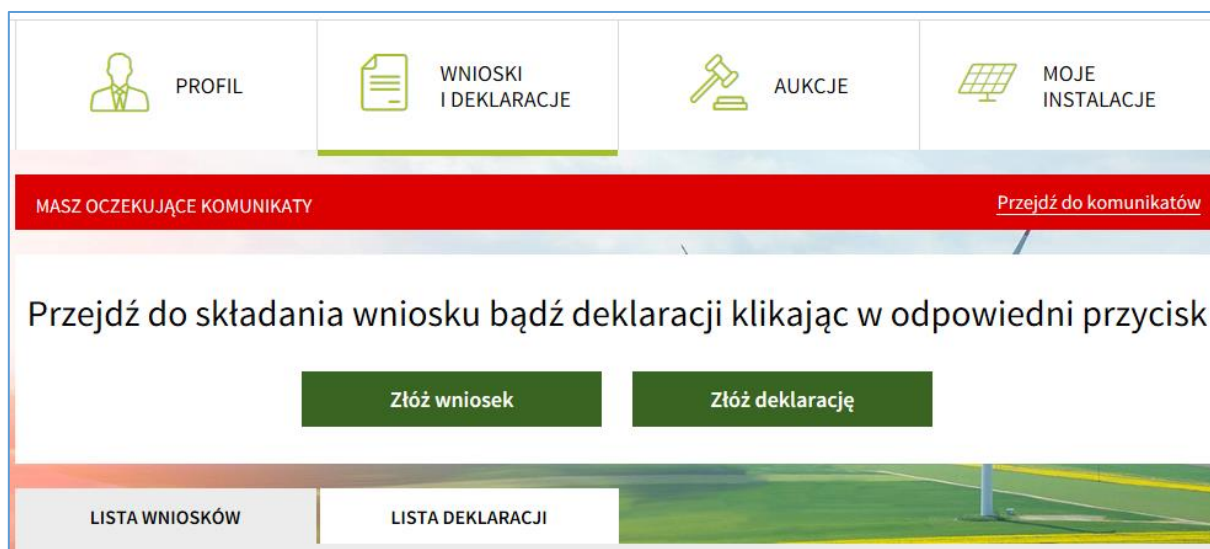
W przypadku zmiany nazwy lub siedziby wytwórcy wymagane jest zaktualizowanie powyższych danych na koncie Użytkownika IPA.

6.3. Komunikaty

- 1) W zakładce **KOMUNIKATY**, Użytkownik otrzymuje informacje związane z jego działaniami w ramach IPA. Użytkownik potwierdza zapoznanie się z przesłanym komunikatem klikając przycisk **Potwierdzam przeczytanie**.



- 2) Komunikaty wyświetlane są w trzech kolorach: **zielony**, **pomarańczowy** i **czerwony**. Zielony kolor oznacza akceptację działań prowadzonych w IPA przez Użytkownika, np. akceptację deklaracji, w tym FIT/FIP, lub wniosku, możliwość złożenia sprawozdania, bądź wygranie aukcji. Czerwony kolor oznacza odrzucenie lub wycofanie wysłanego dokumentu, bądź przegranie aukcji. Zmiana koloru komunikatu następuje w przypadku, gdy do wykonania obowiązku, o którym mowa w tym komunikacie, np. złożenia sprawozdania, pozostało 14 dni (zmiana z zielonego na pomarańczowy) lub 7 dni (zmiana z pomarańczowego na czerwony).
- 3) W przypadku, gdy Użytkownik nie wysłał za pośrednictwem IPA jeszcze żadnej deklaracji, w tym FIT/FIP, ani wniosku lub kliknął na każdym komunikacie, że go odczytał - w zakładce **KOMUNIKATY** nie będzie wyświetlany żaden komunikat.
- 4) W przypadku, gdy IPA wysłała nowy komunikat do Użytkownika, na ekranie głównym wyświetlany jest czerwony baner nawigujący do zakładki **KOMUNIKATY**. Baner ten będzie wyświetlany do czasu odczytania wszystkich komunikatów.



6.4.Regulaminy

W zakładce **REGULAMINY** Użytkownik ma możliwość podglądu daty złożenia przez niego oświadczenia o akceptacji Regulaminu oraz pobrania wszystkich wersji Regulaminu, z którymi się zapoznał i które zaakceptował.

Jeżeli po dacie ostatniego logowania Użytkownika Regulamin został zaktualizowany, to podczas kolejnego logowania konieczna jest akceptacja aktualnego Regulaminu.

Aby korzystać z aplikacji IPA konieczna jest akceptacja aktualnego Regulaminu aukcji.

Oświadczam, że zapoznałem się i akceptuję Regulamin aukcji (v 4.0 - 2020)

Akceptuję aktualny Regulamin aukcji

7. Wnioski, deklaracje

- 1) W module **WNIOSKI, DEKLARACJE, FIT/FIP** Wytwórca po kliknięciu w odpowiedni przycisk, ma możliwość złożenia wniosku lub deklaracji w systemie aukcyjnym lub deklaracji FIT/FIP.

The screenshot shows the 'WNIOSKI, DEKLARACJE, FIT/FIP' module interface. At the top, there is a navigation bar with four tabs: 'PROFIL' (with a person icon), 'WNIOSKI DEKLARACJE FIT/FIP' (with a document icon and highlighted in green), 'AUKCJE' (with a gavel icon), and 'MOJE INSTALACJE' (with a solar panel icon). Below the navigation bar, a message reads: 'Przejdź do składania wniosku bądź deklaracji klikając w odpowiedni przycisk'. Underneath this message are three green buttons: 'Złóż wniosek', 'Złóż deklarację', and 'Złóż deklarację FIT/FIP'. Below the buttons is a search filter section with three tabs: 'LISTA WNIOSKÓW', 'LISTA DEKLARACJI' (highlighted), and 'LISTA DEKLARACJI FIT/FIP'. The search filters include: 'Data wystania' with 'Od' and 'Do' date pickers, 'Nazwa Instalacji' with a text input field, and 'Status' with a dropdown menu showing '--wybierz--'. A green 'Szukaj' button is located at the bottom right of the search filters.



Wytwórca może złożyć wniosek lub deklarację (w tym FIT/FIP), wyłącznie dla instalacji OZE w rozumieniu ustawy OZE.

7.1. Składanie wniosku

- 1) Po kliknięciu przycisku **Złóż wniosek**, IPA przekieruje Użytkownika do ekranu, w którym należy wypełnić formularz wniosku oraz załączyć niezbędne dokumenty w zależności od rodzaju wybranej instalacji OZE.

Formularz wniosku

Pola oznaczone * są obowiązkowe

Nazwa Wytwórcy

WytworcaOZE123 ?

Adres siedziby Wytwórcy

12-345, Test, ul. Testowa 1 ?

Nazwa instalacji OZE

Instalacja X ?

- 2) Wartości pól **Nazwa Wytwórcy** oraz **Adres siedziby Wytwórcy** uzupełniane są automatycznie przez IPA na podstawie danych podanych w trakcie wypełniania formularza rejestracyjnego. Jeżeli jakiegokolwiek pola nie są uzupełnione lub ich wartości są nieprawidłowe należy zweryfikować dane Wytwórcy znajdujące się w zakładce **PROFIL**.
- 3) **Nazwa instalacji OZE** nie jest polem obowiązkowym w trakcie składania wniosku, jednak jej podanie może być przydatne dla Użytkownika na późniejszym etapie np. przy wysyłaniu oferty. Gdy Użytkownik nie poda nazwy instalacji, to w zakładce **Lista wniosków** oraz **Lista instalacji** instalacja ta będzie widoczna jako **<bez nazwy>**.



UWAGA! IPA waliduje nazwę instalacji nie pozwalając wysłać wniosku dla instalacji o takiej samej nazwie jaką ma instalacja utworzona na koncie Wytwórcy. W przypadku wysyłania kolejnego wniosku dla tej samej instalacji należy użyć funkcji **Złóż ponownie wniosek**.

- 4) Złożenie wniosku wymaga wpisania danych w polach oznaczonych gwiazdką [*]:
 - **Lokalizacja instalacji** – obszar usytuowania instalacji OZE:
 - o województwo instalacji OZE (z listy rozwijanej),
 - o powiat instalacji OZE,
 - o gmina instalacji OZE,
 - o numery działek ewidencyjnych i ich obręby – obszar na którym usytuowane są wyłącznie urządzenia służące do wytwarzania energii elektrycznej;

- o miejsce przyłączenia instalacji OZE do sieci elektroenergetycznej określone w warunkach przyłączenia,

Lokalizacja instalacji

Województwo instalacji OZE *

dolnośląskie

Powiat instalacji *

testowy

Gmina instalacji *

Test

Numery działek i obręby instalacji OZE *

1, 2/1, 2/2 obręb Test

Miejsce przyłączenia instalacji OZE do sieci elektroenergetycznej

GPZ ..., linia ..., punkt przyłączenia ...

– **Parametry instalacji:**

- o rodzaj instalacji OZE (z listy rozwijanej),

Parametry instalacji

Rodzaj instalacji OZE *

-wvbierz-

dedykowana instalacja spalania biomasy w wysokosprawnej kogeneracji
dedykowana instalacja spalania wielopaliwowego
instalacja termicznego przekształcania odpadów
instalacja termicznego przekształcania odpadów w wysokosprawnej kogeneracji
instalacja wykorzystująca wyłącznie biogaz inny
instalacja wykorzystująca wyłącznie biogaz inny w wysokosprawnej kogeneracji
instalacja wykorzystująca wyłącznie biogaz rolniczy
instalacja wykorzystująca wyłącznie biogaz rolniczy w wysokosprawnej kogeneracji
instalacja wykorzystująca wyłącznie biogaz ze składowisk odpadów
instalacja wykorzystująca wyłącznie biogaz ze składowisk odpadów w wysokosprawnej kogeneracji
instalacja wykorzystująca wyłącznie biogaz z oczyszczalni ścieków
instalacja wykorzystująca wyłącznie biogaz z oczyszczalni ścieków w wysokosprawnej kogeneracji
instalacja wykorzystująca wyłącznie biopłyny
instalacja wykorzystująca wyłącznie energię geotermalną
instalacja wykorzystująca wyłącznie energię promieniowania słonecznego
instalacja wykorzystująca wyłącznie energię wiatru na lądzie
instalacja wykorzystująca wyłącznie hydroenergię
układ hybrydowy
układ hybrydowy w wysokosprawnej kogeneracji
inna - hybrydowa instalacja oze

- moc zainstalowana elektryczna instalacji OZE (wyrażona w MW, z dokładnością do 1 kW),
- należy określić czy instalacja jest zmodernizowana czy niezmodernizowana. W przypadku instalacji zmodernizowanej, Wytwórca, oprócz mocy zainstalowanej elektrycznej, podaje moc instalacji przed modernizacją (w MW z dokładnością do 1 kW).
- dla instalacji innej - hybrydowej instalacji OZE łączny stopień wykorzystania mocy zainstalowanej elektrycznej musi być większy niż 3504 MWh/MW/rok,
- paliwo (z listy rozwijanej lub pól wyboru– tylko w przypadku instalacji wykorzystującej paliwo).

Paliwo wykorzystywane w instalacji OZE *

☐ biogaz inny

☐ biogaz rolniczy

☐ biogaz ze składowisk odpadów

☐ biogaz z oczyszczalni

☐ biomasa

☐ biopłyny

☐ brak

☐ odpady

– **Pola Dodatkowe:**

- W Polach Dodatkowych Wytwórca ma możliwość wprowadzenia dodatkowych informacji dotyczących wniosku oraz danych telefonicznych i mailowych osoby do kontaktu.
- Ponadto, Wytwórca potwierdza zgodność załączników z oryginałami lub uwierzytelnionymi kopiami.

Pola dodatkowe

Uwagi

Dane osoby do kontaktu

☐ Potwierdzam zgodność załączonej dokumentacji z oryginałami lub uwierzytelnionymi kopiami *

- 5) W przypadku wybrania instalacji wykorzystującej paliwo należy złożyć oświadczenie, o którym mowa w art. 75 ust. 4 pkt 4 ustawy OZE, zaznaczając okno w polu **Oświadczenia**. Stosowne oświadczenia zostaną przydzielone w zależności od wielkości, rodzaju wybranej instalacji i wykorzystywanego paliwa.

Oświadczenie*



Świadomy odpowiedzialności karnej za złożenie fałszywego oświadczenia wynikającej z art. 233 § 6 ustawy z dnia 6 czerwca 1997 r. – Kodeks karny oświadczam, że:

- do wytworzenia energii elektrycznej w instalacji odnawialnego źródła energii nie będzie wykorzystywane drewno inne niż drewno energetyczne oraz zboże pełnowartościowe;
- do wytworzenia energii elektrycznej w instalacji odnawialnego źródła energii nie będzie wykorzystywana biomasa zanieczyszczona w celu zwiększenia jej wartości opałowej;

- 6) Po wypełnieniu wszystkich pól należy załączyć wymagane dokumenty, o których mowa w art. 75 ust. 5 ustawy OZE, a także dokument potwierdzający uiszczenie opłaty skarbowej z tytułu wydania zaświadczenia. Klikając przycisk **+ Załącz plik** Użytkownik ma możliwość wybrania stosownego pliku z zasobów własnych z wymaganą treścią i po kliknięciu przycisku **Otwórz** - załączenia go.

Załączniki

Warunki przyłączenia do sieci elektroenergetycznej *

+ Załącz plik

Umowa o przyłączenie do sieci elektroenergetycznej

+ Załącz plik

Prawomocne pozwolenie na budowę, o ile jest ono wymagane przepisami prawa *

+ Załącz plik

Harmonogram rzeczowo-finansowy realizacji instalacji OZE *

+ Załącz plik

Dokument poświadczający umocowanie do działania w imieniu Wytwórcy

+ Załącz plik

Dowód uiszczenia opłaty skarbowej od wydania zaświadczenia *

+ Załącz plik

Schemat instalacji OZE *

+ Załącz plik

+ Dodaj kolejny załącznik

Maksymalny rozmiar załączników: 50MB (maksymalny rozmiar 1 załącznika: 10MB)

- 7) Wytwórca może załączyć także dodatkowe załączniki, np. dokument poświadczający umocowanie do działania w imieniu Wytwórcy oraz dokument potwierdzający uiszczenie opłaty skarbowej z tytułu przedłożonego dokumentu pełnomocnictwa (o ile w sprawie działa pełnomocnik) wybierając opcję „dodaj kolejny załącznik”.



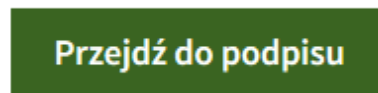
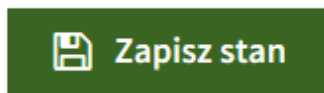
W przypadku udzielenia przez wytwórcę pełnomocnictwa do reprezentowania go w postępowaniu przed Prezesem URE wymagane jest załączenie do formularza IPA pliku pełnomocnictwa w formacie „pdf” opatrzonego podpisem zaufanym/kwalifikowanym podpisem elektronicznym/osobistym osób udzielających pełnomocnictwa albo pełnomocnika wytwórcy będącego adwokatem, radcą prawnym, doradcą podatkowym lub rzecznikiem patentowym albo notariusza wydającego odpis pełnomocnictwa.

W pozostałych przypadkach wymagane jest dostarczenie do siedziby URE oryginału pełnomocnictwa albo odpisu notarialnego pełnomocnictwa albo kopii pełnomocnictwa poświadczonej za zgodność z oryginałem przez pełnomocnika wytwórcy będącego adwokatem, radcą prawnym, doradcą podatkowym lub rzecznikiem patentowym.

- 8) Na każdym etapie wypełniania formularza wniosku Użytkownik ma możliwość wydrukowania wniosku, który generuje się automatycznie po kliknięciu przycisku **Wydrukuj**. Analogicznie, można zapisać niedokończony i niepodpisany formularz klikając przycisk **Zapisz stan** i w każdej chwili wrócić do niego z poziomu modułu **WNIOSKI, DEKLARACJE, FIT/FIP** klikając w zakładkę **Lista wniosków**, a następnie przycisk **Edytuj** przy odpowiednim wniosku. Użytkownik może także całkowicie odstąpić od edycji wniosku poprzez usunięcie jego wersji roboczej.

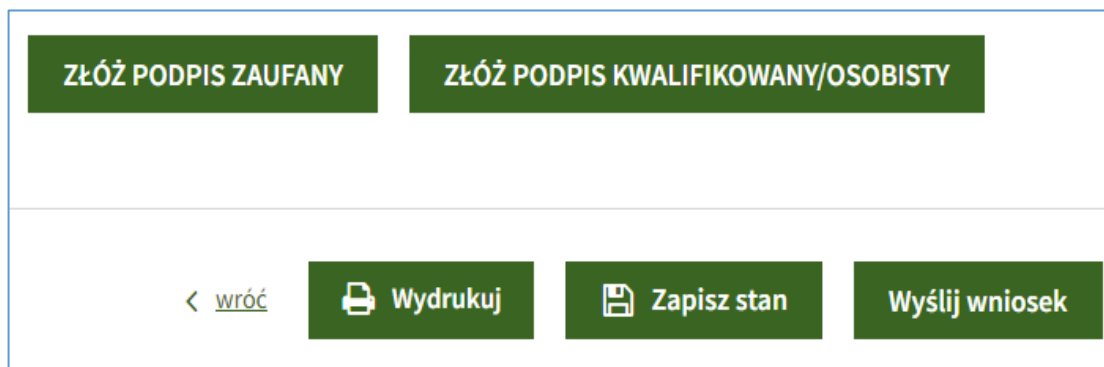
Wniosek 8741	Pobierz wniosek	Edytuj	Usuń	Roboczy
Data zapisania: 2020-10-02				
Instalacja: Instalacja testowa				

- 9) Po dodaniu niezbędnych załączników należy kliknąć przycisk **Przejdź do podpisu**.



IPA waliduje dane wprowadzone w polach formularza. W przypadku wystąpienia błędnych danych, IPA nie pozwoli przejść do podpisu wniosku. Wszystkie komunikaty o błędach zostaną wyświetlone pod odpowiednim polem. Aby podpisać i złożyć wniosek należy poprawić błędy i ponownie wybrać przycisk **Przejdź do podpisu**.

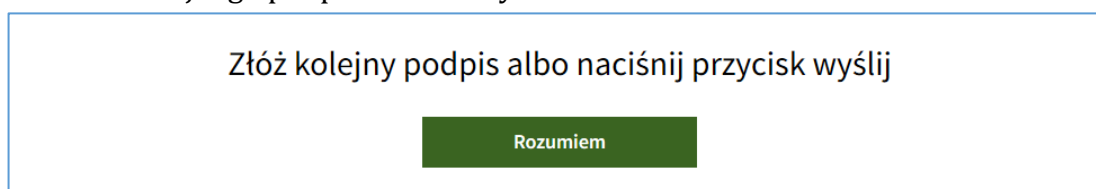
- 10) Po kliknięciu przycisku **Przejdź do podpisu**, wyświetla się cały wypełniony formularz wniosku, wraz z zaznaczonym oświadczeniem oraz wskazanymi załączonymi dokumentami. Należy sprawdzić, czy wszystkie wprowadzone dane zgadzają się ze stanem faktycznym. Jeżeli tak, w celu złożenia wniosku należy złożyć podpis zaufany lub kwalifikowany podpis elektroniczny/podpis osobisty. Obie opcje dostępne są pod wypełnionym formularzem wniosku i mogą być stosowane łącznie.



ZŁÓŻ PODPIS ZAUFANY ZŁÓŻ PODPIS KWALIFIKOWANY/OSOBISTY

< wróć Wydrukuj Zapisz stan Wyślij wniosek

- 11) Na tym etapie Użytkownik ma możliwość wydrukowania wniosku, który generuje się automatycznie po kliknięciu przycisku **Wydrukuj**, wrócić do ponownej edycji wniosku poprzez kliknięcie przycisku **wróć** lub złożyć wcześniej podpisany wniosek klikając przycisk **Wyślij wniosek**.
- 12) Przycisk **Wyślij wniosek** stanie się aktywny dopiero po złożeniu przynajmniej jednego kwalifikowanego podpisu elektronicznego/podpisu osobistego lub podpisu zaufanego. Podpisy powinny złożyć osoby upoważnione do reprezentowania Wytwórcy lub Wytwórcą, a w przypadku pełnomocnika do wniosku należy dołączyć pełnomocnictwo oraz dokument potwierdzający uiszczenie opłaty skarbowej z tytułu przedłożenia dokumentu stwierdzającego udzielenie pełnomocnictwa.
- 13) Po złożeniu każdego podpisu Użytkownik otrzyma komunikat o możliwości złożenia kolejnego podpisu albo – wysłania dokumentu do URE.



Złóż kolejny podpis albo naciśnij przycisk wyślij

Rozumiem



IPA zawsze wymaga od Użytkownika podpisania wniosku przed jego wysłaniem.

- 14) Jeżeli wniosek został podpisany zgodnie z zasadami reprezentacji wytwórcy lub przez właściwie ustanowionego pełnomocnika należy go wysłać używając przycisku **Wyślij**.

Czy wniosek został podpisany zgodnie z zasadami reprezentacji wytwórcy lub przez właściwie ustanowionego pełnomocnika ?

Wróć

Wyślij

- 15) Po wysłaniu wniosku pojawia się komunikat o numerze ID wniosku nadanym przez IPA.

Wniosek o wydanie zaświadczenia został wysłany i otrzymał ID: 33234

Aby sprawdzić status wniosku [przejdź do listy wniosków](#).

- 16) Uzupełnienie wniosku jest możliwe z poziomu zakładki **LISTA WNIOSKÓW** po wybraniu przycisku **Uzupełnij**.

Wniosek 33234

 Pobierz wniosek

Uzupełnij

 Wystano

Data wysłania: 2021-06-29

Instalacja: Instalacja testowa 5

- 17) W formularzu uzupełnienia wniosku Użytkownik może skorygować dane wprowadzone wcześniej do systemu: nazwę, lokalizację i parametry instalacji, a także uzupełnić pola dodatkowe lub dodać załączniki. Możliwe jest również utworzenie wersji roboczej uzupełnienia, jej wydruk czy podjęcie edycji wersji roboczej uzupełnienia.




Jeżeli Wytwórca załącza pliki w formacie pdf podpisane zewnętrznym podpisem elektronicznym w formacie XAdES, to uzupełnienie należy złożyć przez skrzynkę podawczą Urzędu na platformie ePUAP: <https://epuap.gov.pl/wps/portal/strefa-klienta/katalog-spraw/sprawy-ogolne/ogolne-sprawy-urzedowe-2/pismo-ogolne-do-podmiotu-publicznego-nowe> - należy zaadresować na URE.

- 18) Uzupełnienie należy podpisać i wysłać na zasadach analogicznych do składania wniosku.

- 19) IPA nadaje nr ID uzupełnienia, podgląd uzupełnienia jest dostępny po wybraniu przycisku **Pobierz uzupełnienie**.

Uzupełnienie 33235
wniosku 33234

 Pobierz uzupełnienie

 Wystano

Data wysłania: 2021-06-29

Instalacja: Instalacja testowa 5



W przypadku zamiaru przystąpienia do aukcji z instalacją, dla której wydane zostało zaświadczenie – a po dacie jego wydania uległ zmianie stan faktyczny lub prawny tej instalacji, w szczególności: lokalizacja instalacji, moc zainstalowana elektryczna, zmiany warunków przyłączenia lub umowy przyłączeniowej rzutujące na wyprowadzenie mocy, rodzaj instalacji, typ instalacji – wymagane jest złożenie kolejnego wniosku o wydanie zaświadczenia o dopuszczeniu do aukcji.

20) Kolejny wniosek dla instalacji, która już funkcjonuje w systemie IPA (która nie wygrała aukcji lub nie została zablokowana przez Administratora) należy złożyć używając przycisku **Złóż ponownie wniosek** dostępnego w zakładce **LISTA WNIOSKÓW** przy pierwotnym wniosku wysłanym dla danej instalacji, a także w zakładce **MOJE INSTALACJE** po rozwinięciu danych danej instalacji.

Wniosek 33233	Pobierz wniosek Pobierz korektę wniosku Pobierz zaświadczenie	Złóż ponownie wniosek	Zaakceptowano
Data wysłania: 2021-06-29			
Instalacja: Instalacja testowa 4 (Numer ID: 74369)			

Instalacja: Instalacja testowa 4 (Numer ID: 74369)		zwiń ^
Numer ID instalacji:	74369	
Lokalizacja instalacji:	dz. nr 3, 4, 5/1, 5/2 obręb Z gmina Y powiat X województwo pomorskie	
Moc zainstalowana elektryczna instalacji OZE [MW]:	0,499	
Rodzaj instalacji OZE:	instalacja wykorzystująca wyłącznie hydroenergię	
Miejsce przyłączenia instalacji OZE do sieci elektroenergetycznej:	zgodnie z warunkami przyłączenia nr 123	
Instalacja:	nowa niezmodernizowana	
Zaświadczenie:	załącznik.pdf	
Data wydania zaświadczenia:	2021-06-29	
Data graniczna:		
Data pierwszego wytworzenia energii:		
Data pierwszej sprzedaży:		
Data ważności zaświadczenia:	2022-06-29	
Numer rachunku do wpłaty kaucji:	45 1010 0068 0775 0063 7207 4369	
Wysokość Twoich aktualnych kaucji/gwarancji bankowych uniemożliwia złożenie oferty dla danej instalacji OZE		
Złóż ponownie Wniosek		

21) Formularz ponownego wniosku zawiera aktualne dane instalacji zapisane w systemie. Wszelkie zmiany dotyczące stanu faktycznego i prawnego instalacji należy opisać i udokumentować (np. aneksy do umowy przyłączeniowej, dziennik budowy). Jeżeli stan faktyczny i prawny instalacji się nie zmienił, do ponownego wniosku należy dołączyć stosowne oświadczenie Wytwórcy.

7.2. Lista wniosków

- 1) W zakładce **LISTA WNIOSKÓW** widoczne są wszystkie wnioski i uzupełnienia wniosków. Możliwe jest wyszukiwanie wniosków i ich uzupełnień po dacie wysłania, nazwie instalacji i statusie.

LISTA WNIOSKÓW	LISTA DEKLARACJI	LISTA DEKLARACJI FIT/FIP
Data wysłania	Od <input type="text"/>	Do <input type="text"/>
Nazwa Instalacji	<input type="text"/>	
Status	<input type="text" value="--wybierz--"/>	
<input type="button" value="Szukaj"/>		

- 2) Każdy wniosek posiada swój status, który jest widoczny po prawej stronie okna:

- roboczy – gdy wniosek został zapisany w trakcie jego uzupełniania i nie został wysłany; wniosek podpisany ale niewysłany także ma status roboczy;
- wysłano – gdy wniosek został podpisany i wysłany, trwa jego weryfikacja przez Administratora;
- zaakceptowano – gdy wniosek został wysłany i pozytywnie zweryfikowany przez Administratora;
- odrzucono – gdy wniosek został wysłany i negatywnie zweryfikowany przez Administratora (w szczególności jeśli wydano postanowienie o odmowie wydania zaświadczenia, został wysłany omyłkowo przez wytwórcę).

Wniosek 33232		Podpisz	Usuń	
Data zapisania: 2021-06-28 Instalacja: Instalacja testowa 3				
Wniosek 33231		Edytuj	Usuń	
Data zapisania: 2021-06-28 Instalacja: Instalacja testowa 2				
Wniosek 33220		Uzupełnij		
Data wysłania: 2021-06-28 Instalacja: Instalacja testowa 1				
Wniosek 33219		Złóż ponownie wniosek		



Administrator **nie ma** wglądu do roboczych wersji wniosków, w tym ich uzupełnień. Wnioski, w tym ich uzupełnienia - podpisane i niewysłane nie są rozpatrywane – mają status roboczy.

- 3) Użytkownik otrzymuje informację o akceptacji wniosku lub jego odrzuceniu w formie komunikatu IPA oraz pocztą elektroniczną na adres e-mail podany podczas rejestracji konta Użytkownika IPA..

INFORMACJE	MOJE DANE	KOMUNIKATY	REGULAMINY AUKCJI
<div><p>Dotyczy: Odrzucono wniosek o numerze "ID 8763" wysłany przez "URE [REDAKTOWANE]" Potwierdzam przeczytanie ></p><p>Data wysłania komunikatu: 2020-10-05 11:42:49.779</p><p>Wiadomość:</p><p>Wniosek o wydanie zaświadczenia o dopuszczeniu do udziału w aukcji o numerze "ID 8763" został odrzucony. Wydano postanowienie znak: ... z dnia ... o odmowie wydania zaświadczenia. Niniejsze powiadomienie zostało wygenerowane automatycznie, ma charakter wyłącznie informacyjny i nie rodzi żadnych skutków prawnych. Problemy techniczne w funkcjonowaniu IPA należy zgłaszać na adres: aukcjeOZE@ure.gov.pl.</p></div>			
<div><p>Dotyczy: Wniosek o numerze ID "8762" został rozpatrzony - wydano zaświadczenie o dopuszczeniu do aukcji Potwierdzam przeczytanie ></p><p>Data wysłania komunikatu: 2020-10-05 11:27:37.321</p><p>Wiadomość:</p><p>Wniosek o numerze ID "8762" o wydanie zaświadczenia o dopuszczeniu do udziału w aukcji został zweryfikowany i zaakceptowany (numer ID korekty "8771"). Możliwe jest pobranie zaświadczenia o dopuszczeniu do aukcji. Wytwórca "URE [REDAKTOWANE]" może złożyć ofertę w aukcji odpowiadającej parametrom instalacji, dla której wydano zaświadczenie. Kaucję należy wpłacić na numer rachunku utworzony dla danej instalacji (zakładka "MOJE INSTALACJE"). Niniejsze powiadomienie zostało wygenerowane automatycznie, ma charakter wyłącznie informacyjny i nie rodzi żadnych skutków prawnych. Problemy techniczne w funkcjonowaniu IPA należy zgłaszać na adres: aukcjeOZE@ure.gov.pl.</p></div>			

- 4) Aby wyświetlić/pobrać dany wniosek/uzupełnienie zawierający wszystkie informacje przesłane do URE w ramach formularza wniosku/uzupełnienia wniosku należy kliknąć przycisk **Pobierz wniosek/Pobierz uzupełnienie**. Po weryfikacji przez Administratora, Użytkownik będzie także mógł pobrać ostateczną wersję wniosku (po uzupełnieniach) klikając przycisk **Pobierz korektę wniosku**.

Uzupełnienie 33235 wniosku 33234	Pobierz uzupełnienie	
Data wystania: 2021-06-29	Instalacja: Instalacja testowa 5	
Wniosek 33234	Pobierz wniosek	Uzupełnij
Data wystania: 2021-06-29	Instalacja: Instalacja testowa 5	
Wniosek 33233	Pobierz wniosek Pobierz korektę wniosku Pobierz zaświadczenie	Złóż ponownie wniosek Zaakceptowano
Data wystania: 2021-06-29	Instalacja: Instalacja testowa 4 (Numer ID: 74369)	

- 5) Jeśli wniosek ma status **Zaakceptowano**, aby wyświetlić/pobrać zaświadczenie należy kliknąć przycisk **Pobierz zaświadczenie** znajdujący się przy danym wniosku z poziomu zakładki **WNIOSKI, DEKLARACJE, FIT/FIP**. Zaświadczenie jest także dostępne z poziomu zakładki **MOJE INSTALACJE** po rozwinięciu danych instalacji w polu **Zaświadczenie**.

Instalacja: Instalacja testowa 4 (Numer ID: 74369)		
Numer ID instalacji:	74369	
Lokalizacja instalacji:	dz. nr 3, 4, 5/1, 5/2 obręb Z gmina Y powiat X województwo pomorskie	
Moc zainstalowana elektryczna instalacji OZE [MW]:	0,499	
Rodzaj instalacji OZE:	instalacja wykorzystująca wyłącznie hydroenergię	
Miejsce przyłączenia instalacji OZE do sieci elektroenergetycznej:	zgodnie z warunkami przyłączenia nr 123	
Instalacja:	nowa niezmodernizowana	
Zaświadczenie:	załącznik.pdf	
Data wydania zaświadczenia:	2021-06-29	
Data graniczna:		
Data pierwszego wytworzenia energii:		
Data pierwszej sprzedaży:		
Data ważności zaświadczenia:	2022-06-29	
Numer rachunku do wpłaty kaucji:	45 1010 0068 0775 0063 7207 4369	
Wysokość Twoich aktualnych kaucji/gwarancji bankowych	uniemożliwia złożenie oferty dla danej instalacji OZE Złóż ponownie Wniosek	

7.3. Składanie deklaracji

- 1) Po kliknięciu przycisku **Złóż deklarację**, IPA przekieruje Użytkownika do ekranu, w którym należy wypełnić formularz deklaracji oraz można załączyć dokumenty.

Pola oznaczone * są obowiązkowe

Nazwa Wytwórcy

Test1.1MKo1

Adres siedziby Wytwórcy

44-444, Warszawa, ul. Agrestowa 12

Numer DKN

Numer wpisu do rejestru Wytwórców energii w małej instalacji

Numer wpisu do rejestru Wytwórców biogazu rolniczego

Nazwa instalacji OZE

- 2) Wartości pól **Nazwa Wytwórcy** oraz **Adres siedziby wytwórcy** uzupełniane są automatycznie przez IPA na podstawie danych podanych w trakcie wypełniania formularza rejestracyjnego. Jeżeli jakiegokolwiek pola nie są uzupełnione lub ich wartości są nieprawidłowe należy zweryfikować dane Wytwórcy znajdujące się w zakładce **PROFIL**.
- 3) Należy podać co najmniej jeden numer wpisu we właściwym rejestrze:
 - numer DKN – numer Wytwórcy nadany przez URE,
 - numer wpisu do rejestru Wytwórców energii w małej instalacji lub
 - numer wpisu do rejestru Wytwórców biogazu rolniczego prowadzonego przez Dyrektora Generalnego KOWR
- 4) **Nazwa instalacji** nie jest polem obowiązkowym w trakcie składania deklaracji, jednak jej podanie może być przydatne dla Użytkownika na późniejszym etapie np. przy wysyłaniu oferty. Gdy Użytkownik nie poda nazwy instalacji, to

w zakładce **Lista deklaracji** oraz **Lista instalacji** instalacja ta będzie widoczna jako **<bez nazwy>**.



UWAGA! IPA waliduje nazwę instalacji nie pozwalając wysłać deklaracji dla instalacji o takiej samej nazwie jaką ma instalacja istniejąca na koncie Wytwórcy. W przypadku wysyłania kolejnej deklaracji dla tej samej instalacji należy użyć funkcji **Złóż ponownie deklarację**.

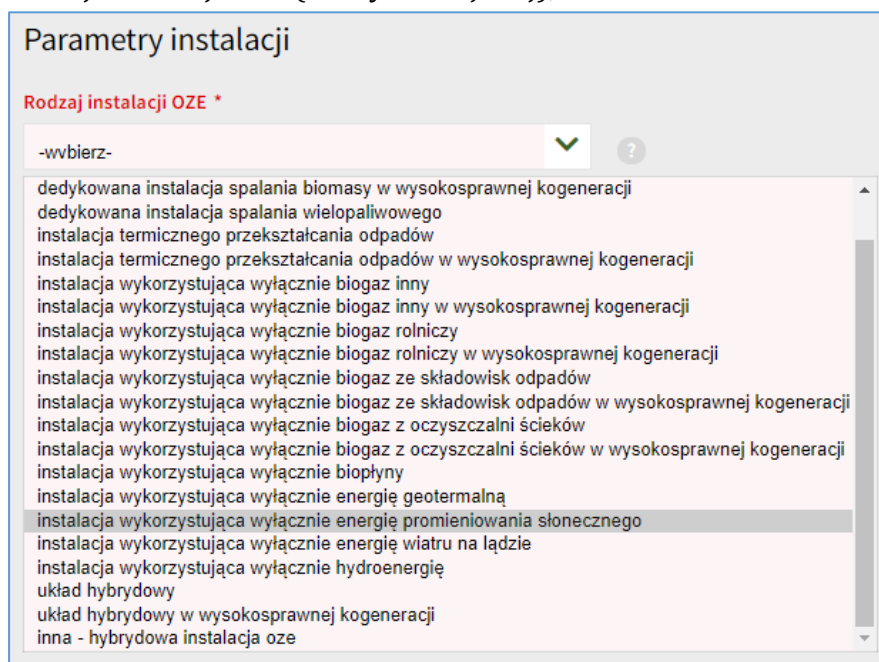
5) Złożenie deklaracji wymaga wpisania danych w polach oznaczonych gwiazdką [*]:

- **Lokalizacja instalacji** - obszar usytuowania instalacji OZE:
 - województwo instalacji OZE (z listy rozwijanej),
 - powiat instalacji OZE,
 - gmina instalacji OZE,
 - numery działek ewidencyjnych i ich obręby - obszar, na którym usytuowane są wyłącznie urządzenia służące do wytwarzania energii elektrycznej,
 - miejsce przyłączenia instalacji OZE do sieci elektroenergetycznej określone w warunkach przyłączenia,

Lokalizacja instalacji	
Województwo instalacji OZE *	
małopolskie	✓
Powiat instalacji *	
testowy	
Gmina instalacji *	
Test	
Numery działek i obręby instalacji OZE *	
5/1, 5/2 obręb Test	
Miejsce przyłączenia instalacji OZE do sieci elektroenergetycznej	
GPZ ..., linia ..., odcinek ..., słup ...	

– **Parametry instalacji:**

- rodzaj instalacji OZE (z listy rozwijanej),



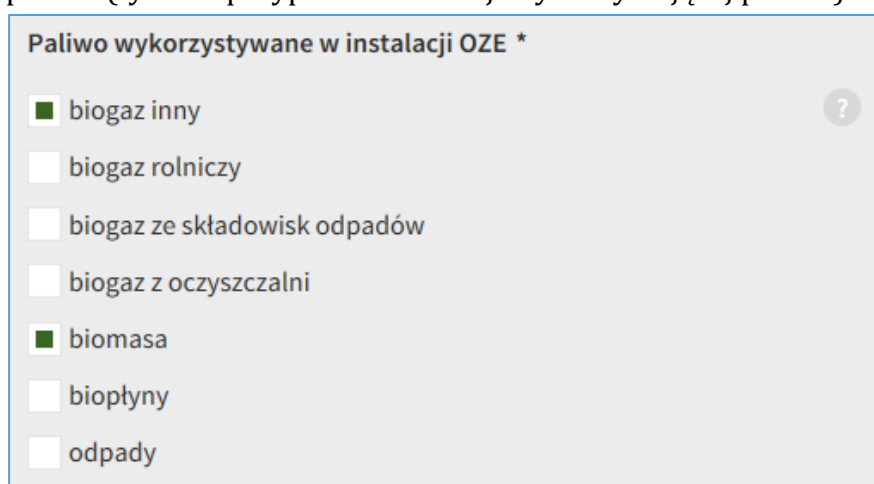
Parametry instalacji

Rodzaj instalacji OZE *

-wvbierz- ✓ ?

- dedykowana instalacja spalania biomasy w wysokosprawnej kogeneracji
- dedykowana instalacja spalania wielopaliwowego
- instalacja termicznego przekształcania odpadów
- instalacja termicznego przekształcania odpadów w wysokosprawnej kogeneracji
- instalacja wykorzystująca wyłącznie biogaz inny
- instalacja wykorzystująca wyłącznie biogaz inny w wysokosprawnej kogeneracji
- instalacja wykorzystująca wyłącznie biogaz rolniczy
- instalacja wykorzystująca wyłącznie biogaz rolniczy w wysokosprawnej kogeneracji
- instalacja wykorzystująca wyłącznie biogaz ze składowisk odpadów
- instalacja wykorzystująca wyłącznie biogaz ze składowisk odpadów w wysokosprawnej kogeneracji
- instalacja wykorzystująca wyłącznie biogaz z oczyszczalni ścieków
- instalacja wykorzystująca wyłącznie biogaz z oczyszczalni ścieków w wysokosprawnej kogeneracji
- instalacja wykorzystująca wyłącznie biopłyny
- instalacja wykorzystująca wyłącznie energię geotermalną
- instalacja wykorzystująca wyłącznie energię promieniowania słonecznego**
- instalacja wykorzystująca wyłącznie energię wiatru na lądzie
- instalacja wykorzystująca wyłącznie hydroenergię
- układ hybrydowy
- układ hybrydowy w wysokosprawnej kogeneracji
- inna - hybrydowa instalacja oze

- moc zainstalowana elektryczna instalacji OZE (wyrażona w MW, z dokładnością do 1 kW),
- należy określić czy instalacja jest zmodernizowana czy niezmodernizowana. W przypadku instalacji zmodernizowanej, Wytwórca, oprócz mocy zainstalowanej elektrycznej, podaje moc instalacji przed modernizacją (w MW z dokładnością do 1 kW).
- dla instalacji innej - hybrydowej instalacji OZE łączny stopień wykorzystania mocy zainstalowanej elektrycznej musi być większy niż 3504 MWh/MW/rok,
- paliwo (tylko w przypadku instalacji wykorzystującej paliwo).



Paliwo wykorzystywane w instalacji OZE *

☒ biogaz inny ?

☐ biogaz rolniczy

☐ biogaz ze składowisk odpadów

☐ biogaz z oczyszczalni

☒ biomasa

☐ biopłyny

☐ odpady

- 6) W przypadku gdy instalacja zmieniła Wytwórcę, należy podać dane poprzedniego Wytwórcy: jego nazwę, adres oraz numer NIP. Dane te zostaną wykorzystane do

ustalenia daty wytworzenia po raz pierwszy energii elektrycznej w danej instalacji OZE. Podanie danych poprzedniego Wytwórcy nie jest wymagane.

Pierwszy Wytwórca

Nazwa pierwszego Wytwórcy

?

Adres pierwszego Wytwórcy

?

NIP pierwszego Wytwórcy

?

– **Dodatkowe informacje:**

- W Dodatkowych informacjach Wytwórca ma możliwość wprowadzenia dodatkowych danych dotyczących deklaracji oraz danych telefonicznych i mailowych osoby do kontaktu.
- Ponadto, Wytwórca potwierdza zgodność załączonej dokumentacji z oryginałami lub uwierzytelnionymi kopiami.

Dodatkowe informacje

Uwagi

Dane osoby do kontaktu

☐ Potwierdzam zgodność załączonej dokumentacji z oryginałami lub uwierzytelnionymi kopiami *

- 7) W przypadku wybrania instalacji wykorzystującej paliwo należy złożyć oświadczenie, o którym mowa w art. 71 ust. 3 ustawy OZE, zaznaczając okno w polu **Oświadczenia**. Stosowne oświadczenia zostaną przydzielone w zależności od wielkości, rodzaju wybranej instalacji i wykorzystywanego paliwa.

Oświadczenie*



Świadomy odpowiedzialności karnej za złożenie fałszywego oświadczenia wynikającej z art. 233 § 6 ustawy z dnia 6 czerwca 1997 r. – Kodeks karny oświadczam, że:

- do wytworzenia energii elektrycznej w instalacji odnawialnego źródła energii nie będzie wykorzystywane drewno inne niż drewno energetyczne oraz zboże pełnowartościowe;
- do wytworzenia energii elektrycznej w instalacji odnawialnego źródła energii nie będzie wykorzystywane drewno inne niż drewno energetyczne;
- do wytworzenia energii elektrycznej w instalacji odnawialnego źródła energii nie będą wykorzystywane paliwa kopalne lub paliwa powstałe z ich przetworzenia;
- do wytworzenia energii elektrycznej w instalacji odnawialnego źródła energii nie będzie wykorzystywana biomasa zanieczyszczona w celu zwiększenia jej wartości opałowej;
- do wytworzenia energii elektrycznej w instalacji odnawialnego źródła energii nie będą wykorzystywane substraty inne niż wymienione w art. 2 pkt 2 ustawy z dnia 20 lutego 2015 r. o odnawialnych źródłach energii;
- do wytworzenia energii elektrycznej w instalacji odnawialnego źródła energii nie będą wykorzystywane substraty inne niż wymienione w art. 2 pkt 4 ustawy z dnia 20 lutego 2015 r. o odnawialnych źródłach energii;
- do wytworzenia energii elektrycznej w instalacji odnawialnego źródła energii nie będą wykorzystywane biopłyny, które nie spełniają kryteriów zrównoważonego rozwoju, określonych w art. 28b–28bc ustawy o biokomponentach i biopaliwach ciekłych;

- 8) Po wypełnieniu wszystkich pól Użytkownik załącza schemat instalacji, który jest dokumentem obligatoryjnym, dokument poświadczający umocowanie do działania w imieniu Wytwórcy (o ile w sprawie działa pełnomocnik), a także dokument potwierdzający uiszczenie opłaty skarbowej z tytułu przedłożenia dokumentu pełnomocnictwa (o ile w sprawie działa pełnomocnik). Klikając przycisk **+ Dodaj załącznik** Użytkownik ma możliwość wybrania stosownego pliku z zasobów własnych z wymaganą treścią i po kliknięciu przycisku **Otwórz** - załączenia go.

Załączniki

Schemat instalacji

[+ Załącz plik](#)

[+ Dodaj załącznik](#)



Maksymalny rozmiar załączników: 50MB (maksymalny rozmiar 1 załącznika: 10MB)



W przypadku udzielenia przez wytwórcę pełnomocnictwa do reprezentowania go w postępowaniu przed Prezesem URE wymagane jest załączenie do formularza IPA pliku pełnomocnictwa w formacie „.pdf” opatrzonego podpisem zaufanym/kwalifikowanym podpisem elektronicznym/osobistym: osób udzielających pełnomocnictwa albo pełnomocnika wytwórcy będącego adwokatem, radcą prawnym, doradcą podatkowym lub rzecznikiem patentowym albo notariusza wydającego odpis pełnomocnictwa.

W pozostałych przypadkach wymagane jest dostarczenie do siedziby URE oryginału pełnomocnictwa albo odpisu notarialnego pełnomocnictwa albo kopii pełnomocnictwa poświadczonej za zgodność z oryginałem przez pełnomocnika wytwórcy będącego adwokatem, radcą prawnym, doradcą podatkowym lub rzecznikiem patentowym.

- 9) Na każdym etapie wypełniania formularza deklaracji Użytkownik ma możliwość wydrukowania deklaracji, która generuje się automatycznie po kliknięciu przycisku **Wydrukuj**. Analogicznie, można zapisać niedokończony i niepodpisany formularz klikając przycisk **Zapisz stan** i w każdej chwili wrócić do niego z poziomu modułu **WNIOSKI, DEKLARACJE, FIT/FIP** klikając w zakładkę **Lista deklaracji**, a następnie przycisk **Edytuj** przy odpowiedniej deklaracji. Użytkownik może także całkowicie odstąpić od edycji deklaracji poprzez usunięcie jej wersji roboczej.




Deklaracja 3906	 Pobierz deklarację	Edytuj	Usuń	 Roboczy
Data zapisania: 2020-10-05				
Instalacja: Instalacja testowa istniejąca 4				

- 10) Po dodaniu niezbędnych załączników należy kliknąć przycisk **Przejdź do podpisu**.



IPA waliduje dane wprowadzone w polach formularza. W przypadku wystąpienia błędnych danych, IPA nie pozwoli przejść do podpisu deklaracji. Wszystkie komunikaty o błędach zostaną wyświetlone pod odpowiednim polem. Aby podpisać i złożyć deklarację należy poprawić błędy i ponownie wybrać przycisk **Przejdź do podpisu**.

- 11) Po kliknięciu przycisku **Przejdź do podpisu**, wyświetla się cały wypełniony formularz deklaracji, wraz z zaznaczonym oświadczeniem oraz wskazanymi załączonymi dokumentami. Należy sprawdzić, czy wszystkie wprowadzone dane zgadzają się ze stanem faktycznym. Jeżeli tak, w celu złożenia deklaracji należy złożyć podpis zaufany lub kwalifikowany podpis elektroniczny/podpis osobisty. Obie opcje dostępne są pod wypełnionym formularzem deklaracji i mogą być stosowane łącznie.
- 12) Na tym etapie Użytkownik ma możliwość wydrukowania deklaracji, która generuje się automatycznie po kliknięciu przycisku **Wydrukuj**, wrócić do ponownej edycji deklaracji poprzez kliknięcie przycisku **Wróć do edycji** lub wysłać wcześniej podpisaną deklarację klikając przycisk **Wyślij deklarację**

ZŁÓŻ PODPIS ZAUFANY	ZŁÓŻ PODPIS KWALIFIKOWANY/OSOBISTY	
 <u>Wróć do edycji</u>		
 Wydrukuj	 Zapisz stan	Wyślij deklarację

- 13) Przycisk **Wyślij deklarację** stanie się aktywny dopiero po złożeniu przynajmniej jednego kwalifikowanego podpisu elektronicznego/podpisu osobistego lub podpisu zaufanego. Podpisy powinny złożyć osoby upoważnione do reprezentowania Wytwórcy lub Wytwórcza, a w przypadku pełnomocnika do deklaracji należy dołączyć pełnomocnictwo oraz dokument potwierdzający uiszczenie opłaty skarbowej z tytułu przedłożenia dokumentu stwierdzającego udzielenie pełnomocnictwa.
- 14) Po złożeniu każdego podpisu Użytkownik otrzyma komunikat o możliwości złożenia kolejnego podpisu albo – wysłania dokumentu do URE.

Złóż kolejny podpis albo naciśnij przycisk wyślij

Rozumiem



IPA zawsze wymaga od Użytkownika podpisania deklaracji, w tym FIT/FIP, przed jej wysłaniem.

- 15) Jeżeli deklaracja została podpisana zgodnie z zasadami reprezentacji wytwórcy lub przez właściwie ustanowionego pełnomocnika należy ją wysłać używając przycisku **Wyślij**.

Czy deklaracja została podpisana zgodnie z zasadami reprezentacji wytwórcy lub przez właściwie ustanowionego pełnomocnika ?

Wróć

Wyślij

- 16) Po wysłaniu deklaracji pojawia się komunikat o numerze ID deklaracji nadanym przez IPA.

Deklaracja została wysłana i otrzymała ID: 48639

Aby sprawdzić status deklaracji przejdź do [przejdź do listy deklaracji](#)

- 17) Uzupełnienie deklaracji jest możliwe z poziomu zakładki **LISTA DEKLARACJI** po wybraniu przycisku **Uzupełnij**.

Deklaracja 48639



Pobierz deklarację

Uzupełnij



Wystano

Data wysłania: 2021-06-30

Instalacja: Instalacja testowa 7

- 18) W formularzu uzupełnienia deklaracji Użytkownik może skorygować dane wprowadzone wcześniej do systemu: m.in. numer DKN (nadany przez URE), numer wpisu do rejestru wytwórców energii w małej instalacji lub numer wpisu do rejestru KOWR, nazwę, lokalizację i parametry instalacji, dane pierwszego Wytwórcy, a także uzupełnić pola dodatkowe lub dodać załączniki.



Jeżeli Wytwórca załącza pliki w formacie pdf podpisane zewnętrznym podpisem elektronicznym w formacie XAdES, to uzupełnienie należy złożyć przez skrzynkę podawczą URE na platformie ePUAP: <https://epuap.gov.pl/wps/portal/strefa-klienta/katalog-spraw/sprawy-ogolne/ogolne-sprawy-urzedowe-2/pismo-ogolne-do-podmiotu-publicznego-nowe> - należy zaadresować na URE.

- 19) Uzupełnienie należy podpisać i wysłać na zasadach analogicznych do składania deklaracji.
- 20) IPA nadaje nr ID uzupełnienia, podgląd uzupełnienia jest dostępny po wybraniu przycisku **Pobierz uzupełnienie**.


Uzupełnienie 48640 deklaracji 48639	Pobierz uzupełnienie	Wysłać
Data wystania: 2021-06-30		
Instalacja: Instalacja testowa 7		

- 21) Kolejną deklarację dla instalacji, która już funkcjonuje w systemie IPA (która nie wygrała aukcji lub nie została zablokowana przez Administratora) a zmianie uległ stan faktyczny lub prawny instalacji, należy złożyć używając przycisku **Złóż ponownie deklarację** dostępnego w zakładce **LISTA DEKLARACJI** przy pierwotnej deklaracji, a także w zakładce **MOJE INSTALACJE** po rozwinięciu danych danej instalacji.

Deklaracja 48639	Pobierz potwierdzenie przyjęcia	Złóż ponownie deklarację	Zaakceptowano
	Pobierz deklarację		
	Pobierz korektę		
Data wystania: 2021-06-30			
Instalacja: Instalacja testowa 7 (Numer ID: 74373)			

Instalacja: Instalacja testowa 8 (Numer ID: 74374)

zwiń ^

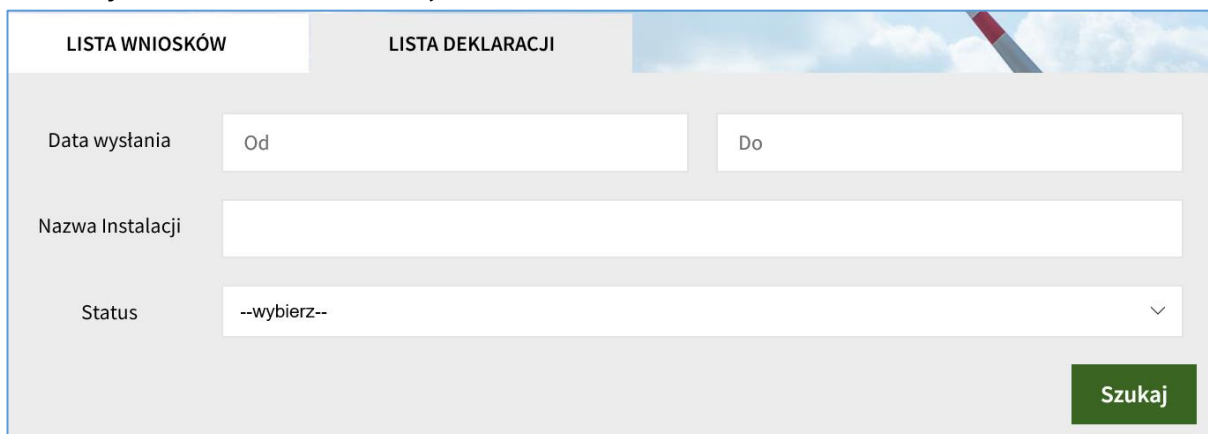
Numer ID instalacji:	74374
Lokalizacja instalacji:	dz. nr 6 obręb C gmina B powiat a województwo zachodniopomorskie
Moc zainstalowana elektryczna instalacji OZE [MW]:	1,000
Rodzaj instalacji OZE:	dedykowana instalacja spalania biomasy
Miejsce przyłączenia instalacji OZE do sieci elektroenergetycznej:	zgodnie z warunkami przyłączenia nr ...
Instalacja:	istniejąca niezmodernizowana
Paliwo wykorzystywane w instalacji OZE:	biomasa
Data graniczna:	
Data pierwszego wytworzenia energii:	
Data pierwszej sprzedaży:	
Potwierdzenie przyjęcia deklaracji :	 Pobierz potwierdzenie przyjęcia
Data, do której instalacja może uczestniczyć w systemie wsparcia:	2025-07-01
Numer rachunku do wpłaty kaucji:	07 1010 0068 0775 0063 7207 4374
Wysokość wpłaconej kaucji [zł]:	30 000,00
Wysokość Twoich aktualnych kaucji/gwarancji bankowych umożliwia złożenie oferty dla danej instalacji OZE	

Złóż ponownie Deklarację

22) Formularz ponownej deklaracji zawiera aktualne dane instalacji zapisane w systemie. Wszelkie zmiany dotyczące stanu faktycznego i prawnego instalacji należy opisać i udokumentować.










7.4. Lista deklaracji

- 1) W zakładce **LISTA DEKLARACJI** widoczne są wszystkie deklaracje i uzupełnienia deklaracji Użytkownika, możliwe jest wyszukiwanie deklaracji i ich uzupełnień po dacie wysłania, nazwie instalacji i statusie.



- 2) Każda deklaracja posiada swój status, który jest widoczny po prawej stronie okna:

- roboczy – gdy formularz deklaracji został zapisany w trakcie jego uzupełniania i nie został wysłany; deklaracja podpisana ale niewysłana także ma status roboczy;
- wysłano – gdy formularz deklaracji został podpisany i wysłany, trwa jego weryfikacja przez Administratora;
- zaakceptowano – gdy formularz deklaracji został wysłany i pozytywnie zweryfikowany przez Administratora;
- odrzucono – gdy formularz deklaracji został wysłany i negatywnie zweryfikowany przez Administratora.

Deklaracja 3903	 Pobierz deklarację  Pobierz korektę	 Zaakceptowano
Data wysłania: 2020-10-05 Instalacja: Instalacja testowa istniejąca (Numer ID: 6401)		
Deklaracja 3904	 Pobierz deklarację	 Odrzucono
Data wysłania: 2020-10-05 Instalacja: Instalacja testowa istniejąca 2		
Deklaracja 3905	 Pobierz deklarację	 Wysłano
Data wysłania: 2020-10-05 Instalacja: Instalacja testowa istniejąca 3		
Deklaracja 3906	 Pobierz deklarację	Edytuj Usun  Roboczy



Administrator **nie ma** wglądu do roboczych wersji deklaracji, w tym ich uzupełnień. Deklaracje, w tym ich uzupełnienia – podpisane a niewysłane nie są rozpatrywane – mają statusy roboczy.

- 3) Użytkownik otrzymuje informację o akceptacji deklaracji lub jej odrzuceniu w formie komunikatu IPA oraz pocztą elektroniczną na adres e-mail podany podczas rejestracji konta Użytkownika IPA.


INFORMACJE	MOJE DANE	KOMUNIKATY	REGULAMINY AUKCJI
<p>Dotyczy: Odrzucono deklarację o numerze "ID 3904" wysłaną przez "URE [REDAKTOWANE]" Potwierdzam przeczytanie ></p> <p>Data wysłania komunikatu: 2020-10-05 12:43:44.246</p> <p>Wiadomość:</p> <p>Deklaracja o przystąpieniu do aukcji o numerze "ID 3904" została odrzucona. Instalacja nie spełnia definicji instalacji OZE. Niniejsze powiadomienie zostało wygenerowane automatycznie, ma charakter wyłącznie informacyjny i nie rodzi żadnych skutków prawnych. Problemy techniczne w funkcjonowaniu IPA należy zgłaszać na adres: aukcjeOZE@ure.gov.pl.</p>			
<p>Dotyczy: Deklaracja o numerze ID "3903" zaakceptowana przez system IPA Potwierdzam przeczytanie ></p> <p>Data wysłania komunikatu: 2020-10-05 12:42:13.893</p> <p>Wiadomość:</p> <p>Deklaracja o numerze ID "3903" została zaakceptowana przez system IPA (numer ID korekty "3922"). Kaucję/opłatę rezerwacyjną w wysokości określonej w ustawie o odnawialnych źródłach energii należy wpłacić na indywidualny numer rachunku bankowego wygenerowany przez system dla instalacji pn. "Instalacja testowa istniejąca" o ID "6401". Niniejsze powiadomienie zostało wygenerowane automatycznie, ma charakter wyłącznie informacyjny i nie rodzi żadnych skutków prawnych. Problemy</p>			

- 4) Aby wyświetlić/pobrać daną deklarację/uzupełnienie zawierającą wszystkie informacje przesłane do URE w ramach formularza deklaracji/uzupełnienia deklaracji należy kliknąć **Pobierz deklarację/Pobierz uzupełnienie**. Po weryfikacji przez Administratora Użytkownik będzie także mógł pobrać ostateczną wersję deklaracji (po uzupełnieniach) klikając przycisk **Pobierz korektę**.

Uzupełnienie 48640 deklaracji 48639		Pobierz uzupełnienie	Zaakceptowano
Data wysłania: 2021-06-30 Instalacja: Instalacja testowa 7 (Numer ID: 74373)			
Deklaracja 48639	Pobierz potwierdzenie przyjęcia		
	Pobierz deklarację	Złóż ponownie deklarację	Zaakceptowano
	Pobierz korektę		
Data wysłania: 2021-06-30 Instalacja: Instalacja testowa 7 (Numer ID: 74373)			

- 5) Jeśli deklaracja ma status **Zaakceptowano**, aby wyświetlić/pobrać potwierdzenie przyjęcia deklaracji należy kliknąć przycisk **Pobierz potwierdzenie przyjęcia**.

Potwierdzenie to jest także dostępne poziomu zakładki **MOJE INSTALACJE** po rozwinięciu danych instalacji w polu **Potwierdzenie przyjęcia deklaracji**.

Instalacja: Instalacja testowa 8 (Numer ID: 74374)		zwiń ^
Numer ID instalacji:	74374	
Lokalizacja instalacji:	dz. nr 6 obręb C gmina B powiat a województwo zachodniopomorskie	
Moc zainstalowana elektryczna instalacji OZE [MW]:	1,000	
Rodzaj instalacji OZE:	dedykowana instalacja spalania biomasy	
Miejsce przyłączenia instalacji OZE do sieci elektroenergetycznej:	zgodnie z warunkami przyłączenia nr ...	
Instalacja:	istniejąca niezmodernizowana	
Paliwo wykorzystywane w instalacji OZE:	biomasa	
Data graniczna:		
Data pierwszego wytworzenia energii:		
Data pierwszej sprzedaży:		
Potwierdzenie przyjęcia deklaracji :	 Pobierz potwierdzenie przyjęcia	
Data, do której instalacja może uczestniczyć w systemie wsparcia:	2025-07-01	
Numer rachunku do wpłaty kaucji:	07 1010 0068 0775 0063 7207 4374	
Wysokość wpłaconej kaucji [zł]:	30 000,00	
Wysokość Twoich aktualnych kaucji/gwarancji bankowych umożliwia złożenie oferty dla danej instalacji OZE		
Złóż ponownie Deklarację		

8. Aukcje

- 1) Dostęp do modułu **AUKCJE** jest możliwy po aktywacji konta, która realizowana jest po uzyskaniu akceptacji pierwszej wysłanej deklaracji, deklaracji FIT/FIP bądź wniosku.
- 2) Moduł **AUKCJE** umożliwia podgląd wszystkich opublikowanych aukcji, wysłanie oferty, podgląd ofert wytwórcy, modyfikacji ofert, a także wysyłanie żądania wycofania oferty – o ile taka możliwość wynika z przeprowadzanej aukcji.
- 3) W tym module widoczne są zakładki **WSZYSTKIE AUKCJE**, **AUKCJE DLA CIEBIE** i **MOJE OFERTY**.

8.1. Wszystkie aukcje

- 1) W zakładce **WSZYSTKIE AUKCJE** widoczna jest lista wszystkich aukcji uszeregowanych według daty i godziny otwarcia sesji aukcji.
- 2) Użytkownik widzi wszystkie trwające aukcje oraz aukcje opublikowane, które się jeszcze nie rozpoczęły.
- 3) Użytkownik ma możliwość podglądu następujących informacji o poszczególnych aukcjach:
 - data i godzina otwarcia i zamknięcia sesji aukcji,
 - czas pozostały do zamknięcia sesji aukcji,
 - oznaczenie aukcji,
 - typ aukcji (zwykła albo interwencyjna),
 - przedział mocy (nie większa niż 1 MW albo większa niż 1 MW),
 - SWM – wyłącznie w przypadku aukcji dla instalacji hybrydowych,
 - cena maksymalna [zł/MWh] – wyłącznie w przypadku aukcji interwencyjnej,
 - typ instalacji (istniejąca/nowa oraz niezmodernizowana/zmodernizowana),
 - rodzaj instalacji OZE,
 - ilość energii na sprzedaż [MWh],
 - ilość energii na sprzedaż dla instalacji zagranicznych [MWh],
 - wartość energii na sprzedaż [zł],
 - wartość energii na sprzedaż dla instalacji zagranicznych [zł],
 - lista dostępnych instalacji Użytkownika, posiadających ustanowione zabezpieczenie zaksięgowane w IPA, które mogą wziąć udział w danej sesji aukcji.
- 4) Użytkownik ma możliwość wysłania oferty w aukcji, dla której posiada dostępną instalację spełniającą parametry tej aukcji, klikając przycisk **wyślij ofertę**.





Jeśli aukcja jeszcze się nie rozpoczęła przycisk **wyślij ofertę** nie jest widoczny.

- 5) W przypadku braku instalacji spełniającej parametry danej aukcji Użytkownik ma możliwość wysłania wniosku lub deklaracji klikając odpowiedni przycisk widoczny po prawej stronie okna.

SESJA AUKCJI	OPIS AUKCJI	DOSTĘPNE INSTALACJE	
Data i godzina otwarcia sesji aukcji: 2020-09-25 12:20:00 Data i godzina zamknięcia sesji aukcji: 2020-12-31 00:00:00 Do zamknięcia sesji aukcji pozostało: 84 dni 14 godzin 2 minut	Aukcja: <u>EFF test 1b</u> Typ aukcji: zwykła Przedział mocy: nie większa niż 1 MW Stopień wykorzystania mocy: większy niż 3504 MWh/MW/rok	Brak instalacji mogących wziąć udział w danej aukcji	Wyślij deklarację
rozwiń ✓			
Data i godzina otwarcia sesji aukcji: 2020-09-25 12:20:00 Data i godzina zamknięcia sesji aukcji: 2020-12-31 00:00:00 Do zamknięcia sesji aukcji pozostało: 84 dni 14 godzin 2 minut	Aukcja: <u>EFF test 1a</u> Typ aukcji: zwykła Przedział mocy: nie większa niż 1 MW Instalacja: nowa, niezmodernizowana	Brak instalacji mogących wziąć udział w danej aukcji	Wyślij wniosek
rozwiń ✓			
Data i godzina otwarcia sesji aukcji: 2020-09-29 11:31:00 Data i godzina zamknięcia sesji aukcji: 2020-10-31 16:00:07 Do zamknięcia sesji aukcji pozostało: 24 dni 6 godzin 2 minut	Aukcja: <u>testy 29 01</u> Typ aukcji: zwykła Przedział mocy: większa niż 1 MW Instalacja: nowa, zmodernizowane i niezmodernizowane	Instalacja testowa 2 Instalacja testowa 6	wyślij ofertę

8.2. Aukcje dla Ciebie

- 1) W zakładce **AUKCJE DLA CIEBIE** widoczne są jedynie aukcje, dla których Wytwórca posiada co najmniej jedną instalację spełniającą parametry danej aukcji, niezależnie od tego czy dla danej instalacji ustanowione zostało zabezpieczenie.

WSZYSTKIE AUKCJE	AUKCJE DLA CIEBIE	MOJE OFERTY
SESJA AUKCJI	OPIS AUKCJI	DOSTĘPNE INSTALACJE
<p>Data i godzina otwarcia sesji aukcji: 2020-09-18 15:30:00</p> <p>Data i godzina zamknięcia sesji aukcji: 2020-10-18 16:00:07</p> <p>Do zamknięcia sesji aukcji pozostało:11 dni 4 godzin 51 minut</p>	<p>Aukcja: <u>testy 03 - RC</u></p> <p>Typ aukcji: zwykła</p> <p>Przedział mocy: większa niż 1 MW</p> <p>Instalacja: nowa, zmodernizowane i niezmodernizowane</p>	<p>Instalacja testowa 2</p> <p>Instalacja testowa 6</p> <p>wyślij ofertę</p>
<p>rozwiń </p>		
<p>Data i godzina otwarcia sesji aukcji: 2020-09-29 11:31:00</p> <p>Data i godzina zamknięcia sesji aukcji: 2020-10-31 16:00:07</p> <p>Do zamknięcia sesji aukcji pozostało:24 dni 5 godzin 51 minut</p>	<p>Aukcja: <u>testy 29 01</u></p> <p>Typ aukcji: zwykła</p> <p>Przedział mocy: większa niż 1 MW</p> <p>Instalacja: nowa, zmodernizowane i niezmodernizowane</p>	<p>Instalacja testowa 2</p> <p>Instalacja testowa 6</p> <p>wyślij ofertę</p>
<p>rozwiń </p>		
<p>Data i godzina otwarcia sesji aukcji: 2020-10-07 08:00:00</p> <p>Data i godzina zamknięcia sesji aukcji: 2020-10-07 18:00:00</p> <p>Do zamknięcia sesji aukcji pozostało:0 dni 6 godzin 50 minut</p>	<p>Aukcja: <u>ogłoszenie 2</u></p> <p>Typ aukcji: zwykła</p> <p>Przedział mocy: większa niż 1 MW</p> <p>Instalacja: nowa, niezmodernizowana</p> <p>Rodzaj instalacji odnawialnego źródła energii: dedykowana instalacja spalania biomasy</p> <p>dedykowana instalacja spalania biomasy</p>	<p>Instalacja testowa 6</p> <p>wyślij ofertę</p>

- 2) Formularz oferty dostępny jest po kliknięciu przycisku **wyślij ofertę**. Wysłanie oferty jest możliwe po rozpoczęciu danej sesji aukcji.



Jeśli aukcja jeszcze się nie rozpoczęła przycisk **wyślij ofertę** nie jest widoczny.

- 3) Aby złożyć ofertę wymagane jest wniesienie odpowiedniej wysokości kaucji lub ustanowienie odpowiedniej wysokości gwarancji bankowej. Informacja o kaucjach i gwarancjach aktualizowana jest zgodnie z postanowieniami Regulaminu.



Potwierdzenie ustanowienia w IPA odpowiedniego zabezpieczenia (kaucji lub gwarancji) jest widoczne w zakładce **MOJE INSTALACJE**, w danych poszczególnych instalacji.

Instalacja: Instalacja testowa 9 (Numer ID: 74375) zwiń ^

Numer ID instalacji:	74375
Lokalizacja instalacji:	dz. nr 9/1, 9/2 obręb Z gmina Y powiat X województwo lubuskie
Moc zainstalowana elektryczna instalacji OZE [MW]:	1,000
Rodzaj instalacji OZE:	instalacja wykorzystująca wyłącznie energię promieniowania słonecznego
Miejsce przyłączenia instalacji OZE do sieci elektroenergetycznej:	GPZ ..., linia ..., słup nr ...
Instalacja:	nowa niezmodernizowana
Zaświadczenie:	załącznik.pdf
Data wydania zaświadczenia:	2021-07-06
Data graniczna:	
Data pierwszego wytworzenia energii:	
Data pierwszej sprzedaży:	
Data ważności zaświadczenia:	2022-07-06
Numer rachunku do wpłaty kaucji:	77 1010 0068 0775 0063 7207 4375
Wysokość wpłaconej kaucji [zł]:	60 000,00
Wysokość Twoich aktualnych kaucji/gwarancji bankowych	umożliwia złożenie oferty dla danej instalacji OZE

[Złóż ponownie Wniosek](#)

- 4) W formularzu oferty widoczne są parametry aukcji, której ta oferta dotyczy: oznaczenie aukcji, data i godzina otwarcia oraz zamknięcia sesji aukcji, przedział mocy, ilość i wartość energii na sprzedaż, ilość i wartość energii dla instalacji zagranicznych na sprzedaż, typ instalacji.

Parametry aukcji

Aukcja

testy_29_01

Data i godzina otwarcia sesji aukcji:

2020-09-29 11:31:00

Data i godzina zamknięcia sesji aukcji:

2020-10-31 16:00:07

Przedział mocy:

większa niż 1 MW

Ilość energii na sprzedaż [MWh]:

230 000,000

Wartość energii na sprzedaż [zł]:

60 000 000,00

Ilość energii na sprzedaż dla instalacji zagranicznych [MWh]:

30 000,000

Wartość energii na sprzedaż dla instalacji zagranicznych [zł]:

7 500 000,00

Instalacja:

nowa, zmodernizowane i niezmodernizowane

- 5) Nazwa Wytwórcy oraz adres siedziby Wytwórcy wypełniane są automatycznie na podstawie danych podanych w podczas rejestracji konta Użytkownika IPA.
- 6) W polu **Instalacja** należy wybrać z listy dostępnych instalacji tę instalację, dla której oferta ma zostać wysłana. Na liście instalacji widoczne są jedynie instalacje spełniające parametry danej aukcji, posiadające ważne zaświadczenie albo potwierdzenie przyjęcia deklaracji, dla której zaksięgowano zabezpieczenie w IPA.




Jeżeli kwota ustanowionego w IPA zabezpieczenia (kaucji lub gwarancji bankowej) dla danej instalacji jest niewystarczająca, pod polem **Instalacja** pojawia się komunikat: „Dla instalacji nie ma wystarczających kaucji, gwarancji” **i złożenie oferty dla tej instalacji nie jest możliwe.**

- 7) Po wybraniu instalacji spełniającej parametry aukcji, pola dotyczące: mocy zainstalowanej elektrycznej, rodzaju i typu instalacji, wykorzystywanego paliwa (jeśli dotyczy), miejsca przyłączenia do sieci elektroenergetycznej, wypełniane są automatycznie na podstawie danych podanych w formularzu wniosku/deklaracji złożonego dla tej instalacji, który został zaakceptowany.

Parametry instalacji

Instalacja OZE, dla której składana jest oferta *

Instalacja testowa 6 (Numer ID: 6402)


Adres instalacji

6,7,8 obręb Test | Test | testowy | województwo małopolskie

Moc zainstalowana elektryczna instalacji OZE [MW] *

10,000

Rodzaj instalacji OZE

dedykowana instalacja spalania biomasy w wysokosprawnej kogeneracji

Typ instalacji OZE (Nowa/Istniejąca)

Nowa

Typ instalacji OZE (Zmodernizowana/Niezmodernizowana)

Niezmodernizowana

Instalacja zagraniczna

Nie

Paliwo wykorzystywane w instalacji OZE

biomasa

Miejsce przyłączenia instalacji OZE do sieci elektroenergetycznej

GPZ ..., ciąg liniowy ..., punkt przyłączenia ...

- 8) W polu ***Sprzedawca zobowiązany*** należy wybrać z listy właściwego sprzedawcę (dotyczy instalacji o łącznej mocy zainstalowanej elektrycznej mniejszej niż 500 kW). Dla instalacji OZE zlokalizowanej na terenie działania danego operatora systemu dystrybucyjnego lub operatora systemu przesyłowego możliwy jest wybór jednego sprzedawcy zobowiązanego. Informacja na temat wyznaczonych sprzedawców zobowiązanych znajduje się na stronie internetowej URE.
- 9) W parametrach oferty należy wprowadzić następujące dane:
- Łączna ilość energii elektrycznej jaką Wytwórca zobowiązuje się sprzedać w ramach systemu aukcyjnego [MWh],
 - Oferowana przez Wytwórcę cena sprzedaży energii elektrycznej w ramach systemu aukcyjnego [zł/MWh],



Jeżeli oferowana cena sprzedaży energii elektrycznej, przekracza cenę referencyjną, IPA wyświetla komunikat o przekroczeniu ceny referencyjnej. Użytkownik może złożyć ofertę z ceną przekraczającą cenę referencyjną, jednak po zamknięciu sesji aukcji oferta ta zostanie odrzucona.

- Planowana data rozpoczęcia okresu korzystania z aukcyjnego systemu wsparcia,
- Planowana data zakończenia okresu korzystania z aukcyjnego systemu wsparcia,



Jeżeli Wytwórca wskaże datę późniejszą niż data, do której dana instalacja może uczestniczyć w systemie wsparcia, system wyświetli pod tym polem informację o ostatecznej dacie (w przypadku Instalacji istniejącej – data ta jest ustalana przez Administratora na etapie akceptacji deklaracji określającej dopuszczalny okres wsparcia dla tej instalacji).

- data zakończenia sprzedaży w ramach systemu aukcyjnego energii elektrycznej w instalacji OZE.

Parametry oferty

Łączna ilość energii elektrycznej jaką Wytwórca zobowiązuje się sprzedać w ramach systemu aukcyjnego [MWh] *

1 000 000,000



Oferowana przez Wytwórcę cena sprzedaży energii elektrycznej w ramach systemu aukcyjnego [zł/MWh] *

400,00



Planowana data rozpoczęcia okresu korzystania z aukcyjnego systemu wsparcia *

2023-03-01



Planowana data zakończenia okresu korzystania z aukcyjnego systemu wsparcia *

2038-02-28



Jeżeli oferowana przez Wytwórcę łączna ilość energii elektrycznej przekracza ilość podlegającą sprzedaży w ramach aukcji, pod polem „Łączna ilość energii elektrycznej jaką Wytwórca zobowiązuje się sprzedać w ramach systemu aukcyjnego [MWh]” prezentowany jest komunikat „Łączna ilość oferowanej energii elektrycznej nie może przekraczać całkowitej ilości energii elektrycznej podlegającej sprzedaży w danej aukcji” i nie można złożyć oferty.



Jeżeli iloczyn łącznej ilości oferowanej energii elektrycznej i jej ceny sprzedaży przekracza wartość energii przeznaczonej do sprzedaży w ramach aukcji, pod polem „Oferowana cena sprzedaży energii elektrycznej [zł/MWh]” pojawia się komunikat: „Wartość oferowanej energii elektrycznej nie może przekraczać całkowitej wartości energii elektrycznej podlegającej sprzedaży w danej aukcji.” i nie można złożyć oferty.

- 10) **Cena oferowana** jest to cena pomniejszona o kwotę podatku od towarów i usług, wyrażona w złotych z dokładnością do jednego grosza za 1 MWh, za jaką uczestnik aukcji zobowiązuje się sprzedać tę energię w ramach systemu aukcyjnego, w okresie wskazanym w ofercie. Cena oferowana przez wytwórcę, jest niezbędna do uszeregowania ofert i rozstrzygnięcia aukcji.
- 11) Dla instalacji istniejącej data pierwszej sprzedaży energii po wygraniu przez Wytwórcę aukcji musi być późniejsza niż data zamknięcia sesji aukcji i nie późniejsza niż pierwszy dzień miesiąca następującego po upływie pełnego miesiąca kalendarzowego od dnia, w którym nastąpiło zamknięcie sesji aukcji.
- 12) Dla instalacji nowej data pierwszej sprzedaży energii w systemie aukcyjnym musi być późniejsza niż data zamknięcia sesji aukcji i nie późniejsza niż odpowiednio: dla instalacji wykorzystujących wyłącznie energię promieniowania słonecznego – 24 miesiące, dla instalacji wykorzystujących wyłącznie energię wiatru na lądzie – 33 miesiące, dla pozostałych – 42 miesiące od dnia zamknięcia sesji aukcji.

Przykład:

Aukcja kończy się 2 września 2019 r.



Data pierwszej sprzedaży energii w istniejącej instalacji wykorzystującej energię wiatru na lądzie musi być wyznaczona pomiędzy dniem 3 września 2019 r. a dniem 1 listopada 2019 r.

Data pierwszej sprzedaży energii w nowej instalacji wykorzystującej energię promieniowania słonecznego musi być wyznaczona pomiędzy dniem 3 września 2019 r. a dniem 2 września 2021 r.

- 13) Data zakończenia sprzedaży energii nie może być późniejsza niż 30 czerwca 2047 r.
- 14) Po uzupełnieniu parametrów oferty należy kliknąć przycisk **Przelicz**. IPA wylicza stopień wykorzystania mocy zainstalowanej (SWM) [MWh/MW/rok] na podstawie oferowanej na sprzedaż ilości energii elektrycznej, mocy zainstalowanej oraz wybranego okresu sprzedaży wytwarzanej energii elektrycznej. Ponadto IPA wylicza łączną wartość energii elektrycznej ofertowanej przez Wytwórcę.



IPA nie pozwala wysyłać oferty dla instalacji, dla której SWM przekraczałby możliwy maksymalny roczny SWM: 8760 MWh/MW/365 dni lub 8784 MWh/MW/366 dni.


- 15) Po wyliczeniu przez IPA SWM oraz łącznej wartości energii należy podać ilość energii elektrycznej jaką Wytwórca zobowiązuje się sprzedać w całym okresie wsparcia w kolejnych latach kalendarzowych.

Wyliczona łączna wartość energii elektrycznej ofertowanej przez Wytwórcę [zł]	?
4 000 000,00	
Stopień wykorzystania mocy zainstalowanej instalacji OZE dla wybranych parametrów oferty [MWh/MW/rok]	?
606,061	
Ilość energii pozostałej do podziału na lata: 7000,000	
Za mało energii w poniższych polach.	
Ilość energii elektrycznej jaką Wytwórca planuje sprzedać w ramach systemu aukcyjnego, w podziale na następujące po sobie lata kalendarzowe [MWh]:	?
2021	
1 000,000	
Stopień wykorzystania mocy wyliczony dla danego roku: 909,091	
2022	
1 000,000	
Stopień wykorzystania mocy wyliczony dla danego roku: 909,091	
2023	
1 000,000	
Stopień wykorzystania mocy wyliczony dla danego roku: 909,091	
2024	
0,000	
Stopień wykorzystania mocy wyliczony dla danego roku: 0,000	

- 16) IPA wskazuje ile energii elektrycznej pozostało do rozpisania w kolejnych latach kalendarzowych. Należy uzupełnić wszystkie pola tak, aby suma ilości energii elektrycznej przeznaczonej do sprzedaży w kolejnych latach kalendarzowych była równa łącznej ilości energii elektrycznej zaoferowanej na sprzedaż.
- 17) Wytwórca może w dowolny sposób zaplanować sprzedaż łącznej ilości energii elektrycznej na poszczególne lata, z zastrzeżeniem nieprzekroczenia maksymalnego rocznego stopnia wykorzystania mocy. Planowana produkcja energii elektrycznej w pierwszym i ostatnim roku okresu wsparcia musi być większa niż 0 MWh.

- 18) W celu wysłania oferty niezbędne jest złożenie następujących oświadczeń i zobowiązań:
- oświadczenie, o którym mowa w 79 ust. 3 pkt 5 ustawy OZE - w przypadku instalacji nowej;
 - oświadczenie, o którym mowa w 79 ust. 3 pkt 5a ustawy OZE - w przypadku instalacji zmodernizowanej;
 - zobowiązanie wynikające z art. 79 ust. 3 pkt 8 ustawy OZE;
 - oświadczenie wynikające z art. 79 ust. 3 pkt 9 ustawy OZE.
- 19) Stosowne oświadczenia zostaną przydzielone w zależności od wielkości, rodzaju wybranej instalacji i wykorzystywanego paliwa.

Oświadczenia


 Oświadczenie składane przez Wytwórcę na podstawie art. 79 ust. 3 pkt 5 ustawy z dnia 20 lutego 2015 r. o odnawialnych źródłach energii:

"Świadomy odpowiedzialności karnej za złożenie fałszywego oświadczenia wynikającej z art. 233 § 6 ustawy z dnia 6 czerwca 1997 r. - Kodeks karny oświadczam, że instalacja odnawialnego źródła energii, w której będzie wytwarzana energia elektryczna z odnawialnych źródeł energii, spełnia wymagania, o których mowa w art. 74 ust. 1 ustawy z dnia 20 lutego 2015 r. o odnawialnych źródłach energii."


klauzula ta zastępuje pouczenie organu o odpowiedzialności karnej za składanie fałszywych zeznań.



INFORMACJA:

Zgodnie z art. 74 ust. 1 ww. ustawy, energia elektryczna z odnawialnych źródeł energii wytworzona po raz pierwszy po dniu zamknięcia sesji aukcji w dedykowanej instalacji spalania biomasy w wysokosprawnej kogeneracji lub w zmodernizowanej dedykowanej instalacji spalania biomasy w wysokosprawnej kogeneracji, może zostać sprzedana w drodze aukcji wyłącznie w przypadku, gdy urządzenia wchodzące w skład tych instalacji, służące do wytwarzania i przetwarzania tej energii elektrycznej, zamontowane w czasie budowy albo modernizacji, zostały wyprodukowane w okresie 42 miesięcy bezpośrednio poprzedzających dzień wytworzenia po raz pierwszy energii elektrycznej w tej instalacji odnawialnego źródła energii, a same urządzenia nie były wcześniej amortyzowane w rozumieniu przepisów o rachunkowości przez jakiegokolwiek podmiot.

 Zobowiązanie składane przez Wytwórcę na podstawie art. 79 ust. 3 pkt 8 lit. a albo lit. b ustawy z dnia 20 lutego 2015 r. o odnawialnych źródłach energii:

"Zobowiązuję się do sprzedaży po raz pierwszy energii elektrycznej z odnawialnych źródeł energii wytworzonej w instalacji odnawialnego źródła energii, która powstanie lub zostanie zmodernizowana po dniu przeprowadzenia aukcji, w terminie 42 miesięcy od dnia zamknięcia sesji aukcji."

 "Świadomy odpowiedzialności karnej za złożenie fałszywego oświadczenia wynikającej z art. 233 § 6 ustawy z dnia 6 czerwca 1997 r. – Kodeks karny oświadczam, że:

- do wytworzenia energii elektrycznej w instalacji odnawialnego źródła energii nie będą wykorzystywane paliwa kopalne lub paliwa powstałe z ich przetworzenia;
- do wytworzenia energii elektrycznej w instalacji odnawialnego źródła energii nie będzie wykorzystywana biomasa zanieczyszczona w celu zwiększenia jej wartości opałowej;
- wartość pomocy inwestycyjnej, o której mowa w art. 39 ust. 1 ustawy z dnia 20 lutego 2015 r. o odnawialnych źródłach energii, obliczona zgodnie z art. 39 ust. 3 i 4 tej ustawy, wynosi  * złotych. Cena skorygowana obliczona zgodnie z art. 39 ust. 5 ustawy z dnia 20 lutego 2015 r. o odnawialnych źródłach energii wynosi  * złotych za 1 MWh;
- przedsiębiorstwo nie znajduje się w trudnej sytuacji w rozumieniu art. 2 pkt 18 lit. a–c lub e rozporządzenia Komisji (UE) nr 651/2014 z dnia 17 czerwca 2014 r. uznającego niektóre rodzaje pomocy za zgodne z rynkiem wewnętrznym w zastosowaniu art. 107 i 108 Traktatu (Dz. Urz. UE L 187 z 26.06.2014, str. 1, z późn. zm.);
- na przedsiębiorstwie nie ciąży obowiązek zwrotu pomocy publicznej, wynikający z decyzji Komisji Europejskiej uznającej taką pomoc za niezgodną z prawem oraz z rynkiem wewnętrznym."

klauzula ta zastępuje pouczenie organu o odpowiedzialności karnej za składanie fałszywych oświadczeń.

20) Wytwórca składa powyższe oświadczenia i zobowiązania zaznaczając okno przy każdym z nich. **W ostatnim oświadczeniu w ramce należy wpisać wartość pomocy inwestycyjnej, o której mowa w art. 39. ust. 1 ustawy OZE oraz cenę skorygowaną, o której mowa w art. 39 ust. 5 ustawy OZE, z dokładnością do 1 grosza.**



Cena skorygowana stanowi cenę zakupu energii elektrycznej, o której mowa w art. 92 ust. 1 ustawy OZE, lub podstawę wypłaty ujemnego salda, o którym mowa w art. 93 ust. 1 pkt 4 albo ust. 2 pkt 3, obliczoną zgodnie z art. 39 ust. 5 ustawy OZE. Korekcie podlega cena ofertowa. Cena skorygowana może podlegać dalszym korektom na podstawie art. 39 ust. 7 ustawy OZE.





UWAGA!!!

W przypadku gdy do pierwszego pola oświadczenia, które dotyczy wartości inwestycyjnej zostanie wpisana kwota „zero”, system automatycznie podstawí do drugiego pola oświadczenia, które dotyczy ceny skorygowanej wartość ceny podanej w ofercie.

W przypadku gdy do pierwszego pola oświadczenia, które dotyczy wartości inwestycyjnej zostanie wpisana wartość inna niż „zero”, system będzie wymagał aby do drugiego pola oświadczenia, które dotyczy ceny skorygowanej, została wprowadzona wartość ceny skorygowanej niższej niż cena z oferty.

21) Użytkownik jest związany ofertą na godzinę przed zamknięciem sesji aukcji. W tym czasie nie jest możliwa modyfikacja ani wycofanie oferty.

- 22) IPA informuje w trakcie wypełniania oferty, że do zakończenia sesji aukcji pozostała mniej niż 1 godzina.
- 23) Na każdym etapie wypełniania formularza oferty Użytkownik ma możliwość wydrukowania oferty. Oferta zawierająca dane wprowadzone przez Użytkownika generuje się automatycznie po kliknięciu przycisku **Wydrukuj**. Użytkownik może zapisać niedokończony i niepodpisany formularz oferty klikając przycisk **Zapisz stan** i w każdej chwili wrócić do niego z poziomu modułu **AUKCJE** klikając w zakładkę **MOJE OFERTY**, a następnie przycisk **Podpisz** przy odpowiedniej ofercie.

Instalacja testowa 6 (Numer ID: 6402)		 Pobierz ofertę	Podpisz	Usuń	 Robocza
ID oferty:	5840				
Data i godzina wysłania oferty:					
Nazwa aukcji:	ogłoszenie 2				
Status aukcji:	Rozpoczęta				
rozwiń ▼					

- 24) Po wypełnieniu wszystkich pól Użytkownik może załączyć dodatkowe dokumenty. Klikając przycisk **+ Dodaj załącznik** Użytkownik ma możliwość wybrania stosownego pliku z zasobów własnych z wymaganą treścią i po kliknięciu przycisku **Otwórz** - załączenia go. Użytkownik potwierdza zgodność załączonej dokumentacji z oryginałami lub uwierzytelnionymi kopiami zaznaczając odpowiednie okno.

☒ Obejmuję niniejszą ofertę tajemnicą przedsiębiorstwa i oświadczam, że podjęto działania w celu utrzymania zawartych w niej informacji w poufności

☒ Potwierdzam zgodność załączonej dokumentacji z oryginałami lub uwierzytelnionymi kopiami (jeżeli dotyczy) *

- 25) Dane zawarte w ofercie mogą stanowić tajemnicę przedsiębiorstwa w rozumieniu art. 11 ust. 2 ustawy o zwalczaniu nieuczciwej konkurencji. W celu objęcia składanej oferty tajemnicą przedsiębiorstwa należy zaznaczyć odpowiednie okno.
- 26) Po dodaniu niezbędnych załączników należy kliknąć przycisk **Przejdź do podpisu**.



IPA waliduje dane wprowadzone w polach formularza. W przypadku wystąpienia błędnych danych, IPA nie pozwoli przejść do podpisu oferty. Wszystkie komunikaty o błędach zostaną wyświetlone pod odpowiednim polem. Aby podpisać i złożyć ofertę należy poprawić błędy i ponownie wybrać **Przejdź do podpisu**.

- 27) Po kliknięciu przycisku **Przejdź do podpisu**, wyświetla się cały wypełniony formularz oferty, wraz z zaznaczonymi oświadczeniami oraz wskazanymi załączonymi dokumentami. Należy sprawdzić, czy wszystkie wprowadzone dane

zgadzają się ze stanem faktycznym. Jeżeli tak, w celu wysłania oferty należy złożyć podpis zaufany lub kwalifikowany podpis elektroniczny/podpis osobisty. Obie opcje dostępne są pod wypełnionym formularzem oferty i mogą być stosowane łącznie.

- 28) Na tym etapie Użytkownik może wrócić do ponownej edycji oferty poprzez kliknięcie przycisku **Przejdź do ponownej edycji oferty** lub wysłać wcześniej podpisaną ofertę klikając przycisk **Wyślij ofertę**.
- 29) Przycisk **Wyślij ofertę** stanie się aktywny dopiero po złożeniu przynajmniej jednego kwalifikowanego podpisu elektronicznego, podpisu zaufanego lub osobistego. Należy podpisać ofertę zgodnie z wymaganiami określonymi w Regulaminie.

ZŁÓŻ PODPIS ZAUFANY

ZŁÓŻ PODPIS KWALIFIKOWANY/OSOBISTY

Dokument podpisali

1) [REDACTED]

2020-10-07 12:36:08

< [Przejdź do ponownej edycji oferty](#)

Wydrukuj

Zapisz stan

Wyślij ofertę

- 30) Po złożeniu każdego podpisu Użytkownik otrzyma komunikat o możliwości złożenia kolejnego podpisu albo – wysłania dokumentu do URE.

Złóż kolejny podpis albo naciśnij przycisk wyślij

Rozumiem



IPA zawsze wymaga od Użytkownika podpisania oferty przed jej wysłaniem.

- 31) Jeżeli oferta została podpisana zgodnie z zasadami reprezentacji wytwórcy należy ją wysłać używając przycisku **Wyślij**.

Czy oferta została podpisana zgodnie z zasadami reprezentacji wytwórcy?

Wróć

Wyślij



IPA automatycznie nie wysyła podpisanych ofert. Wytwórca ma możliwość złożenia podpisów na ofercie w ilości odpowiadającej zasądom jego reprezentacji.

Po złożeniu wszystkich wymaganych podpisów ZAWSZE należy wysłać ofertę klikając przycisk „WYŚLIJ”.

Oferty podpisane a niewysłane nie są rozpatrywane.

- 32) **Po wysłaniu oferty** Użytkownik otrzyma stosowny komunikat z informacją o numerze identyfikacyjnym (ID) wysłanej oferty. Aktualny status oferty można sprawdzić w zakładce **MOJE OFERTY**.

Oferta została wysłana i otrzymała ID: 5840

Aby sprawdzić status oferty przejdź do [moje oferty](#)




8.3. Moje oferty

- 1) W zakładce **MOJE OFERTY** widoczne są wszystkie oferty Użytkownika, uszeregowane według ID oferty. Możliwe jest wyszukiwanie oferty po dacie wysłania, nazwie instalacji i statusie oferty.

WSZYSTKIE AUKCJE		AUKCJE DLA CIEBIE		MOJE OFERTY	
Data wysłania		Nazwa Instalacji		Status	
od	Do			--wybierz--	Szukaj
Instalacja testowa 2 (Numer ID: 6400)				Pobierz ofertę	Aktualizuj Ofertę
				Wygrana	
ID oferty:		5850			
Data i godzina wysłania oferty:		2020-10-07 13:22:30			
Nazwa aukcji:		ogłoszenie 2			
Status aukcji:		Rozstrzygnięta opublikowana			
rozwiń ▼					
Instalacja testowa 6 (Numer ID: 6402)				Pobierz ofertę	Aktualizuj Ofertę
				Wygrana	
ID oferty:		5840			
Data i godzina wysłania oferty:		2020-10-07 13:04:18			
Nazwa aukcji:		ogłoszenie 2			
Status aukcji:		Rozstrzygnięta opublikowana			
rozwiń ▼					

- 2) Każda oferta posiada status, który jest widoczny po prawej stronie okna:
- robocza – zapisana w trakcie edycji formularza, niewysłana;
 - wysłana – gdy sesja aukcji trwa, oferta nie została jeszcze zweryfikowana przez Administratora;
 - wycofana – gdy zostało wysłane żądanie wycofania oferty;
 - złożona – gdy sesja aukcji się zakończyła, oferta została pozytywnie zweryfikowana przez Administratora, ale aukcja nie została jeszcze rozstrzygnięta;
 - niezłożona – gdy sesja aukcji się zakończyła, oferta została negatywnie zweryfikowana przez Administratora ze względu na niespełnienie kryteriów składania podpisów określonych w Regulaminie Aukcji;
 - nierozstrzygnięta – gdy sesja aukcji się zakończyła, aukcja została nierozstrzygnięta ze względu na zbyt małą liczbę ofert (mniej niż 3 złożone oferty);
 - odrzucona - gdy sesja aukcji się zakończyła, oferta została automatycznie odrzucona przez IPA ze względu na przekroczenie ceny referencyjnej;
 - wygrana – gdy sesja aukcji się zakończyła, aukcja została rozstrzygnięta, oferta wygrała;
 - przegrana – gdy sesja aukcji się zakończyła, aukcja została rozstrzygnięta, oferta przegrała.
- 3) Aby wyświetlić/pobrać daną ofertę, należy kliknąć przycisk **Pobierz ofertę**.

- 4) Aby zmodyfikować wysłaną ofertę (zmienić oferowaną na sprzedaż łączną ilość energii elektrycznej lub jej cenę), należy kliknąć przycisk **Modyfikuj** i dalej postępować jak przy wysłaniu oferty.

woda 0,8 (Numer ID=6252)		 Pobierz ofertę	Modyfikuj	Wycofaj	 Wysłana
ID oferty	5573				
Data i godzina wysłania oferty	2016-12-08 10:45:24.340				
Nazwa aukcji	aukcja 1				
Status aukcji	Rozpoczęta				
Zaoferowana ilość energii [MWh]:	10 000,000				
Zaoferowana wartość [zł]:	3 000 000,00				
Zaoferowana cena [zł/MWh]:	300,00				
Cena referencyjna dla danej instalacji [zł/MWh]:	470,00				
zwiń 					



Użytkownik może zapisać dowolną liczbę roboczych ofert dla danej instalacji. Administrator nie ma do nich wglądu. Po wysłaniu oferty dotyczącej danej instalacji nie można wysłać kolejnych ofert dla danej instalacji.

- 5) Aby wycofać ofertę, należy kliknąć przycisk **Wycofaj**, zaznaczyć okno przy oświadczeniu o wycofaniu oferty, kliknąć przycisk **Przejdź do podpisu**, złożyć podpis elektroniczny lub złożyć podpis zaufany oraz wysłać żądanie wycofania oferty klikając przycisk **Wycofaj ofertę**.

Formularz wycofania oferty

Żądanie wycofania wysłanej oferty o numerze ID:5573

Oświadczam, że chcę wycofać wysłaną ofertę. Jeżeli żądanie wycofania oferty będzie prawidłowe, wysłana oferta nie weźmie udziału w aukcji.

☒ Przeczytałem i rozumiem

Załączniki

[+ Dodaj załącznik](#)

Maksymalny rozmiar załączników: 50MB (maksymalny rozmiar 1 załącznika: 10MB)

[≤ Wróć do moich ofert](#)





Przejdź do podpisu

9. Moje instalacje

Moduł **MOJE INSTALACJE** umożliwia podgląd wszystkich instalacji oraz złożenie i podgląd sprawozdań dla tych instalacji.

9.1. Lista instalacji

- 1) W zakładce **LISTA INSTALACJI** widoczne są wszystkie instalacje Użytkownika, dla których zaakceptowano deklarację, w tym FIT/FIP, lub wydano zaświadczenie. Szczegółowe informacje o danej instalacji widoczne są po kliknięciu przycisku **rozwiń**.

 PROFIL	 WNIOSKI DEKLARACJE FIT/FIP	 AUKCJE	 MOJE INSTALACJE
--	--	--	--

LISTA INSTALACJI

SPRAWOZDANIA

Nazwa instalacji

ID

Rodzaj instalacji

Typ instalacji

Data ważności
zaświadczenia

Szukaj

Instalacja: PV 1 (Numer ID: 74367)

rozwiń ▾


Instalacja: Instalacja testowa 1 (Numer ID: 74368)

rozwiń ▾

- 2) Użytkownik ma możliwość podglądu parametrów swoich instalacji oraz innych istotnych informacji o tych instalacjach, w tym m. in. informacji o ważności zaświadczenia oraz dacie do której dana instalacja może uczestniczyć w aukcyjnym systemie wsparcia. Może również wysłać odpowiednio ponowny wniosek/ponowną deklarację, w tym FIT/FIP – zależnie od typu instalacji (nowa/istniejąca), a także pobrać pdf wydanego zaświadczenia o dopuszczeniu do aukcji albo potwierdzenia przyjęcia deklaracji.

Instalacja: Instalacja testowa 2 (Numer ID: 74371)

zwiń ^

Numer ID instalacji:	74371
Lokalizacja instalacji:	4, 5, 6 obręb Test Test testowy województwo podlaskie
Moc zainstalowana elektryczna instalacji OZE [MW]:	25,500
Rodzaj instalacji OZE:	instalacja wykorzystująca wyłącznie energię wiatru na lądzie
Miejsce przyłączenia instalacji OZE do sieci elektroenergetycznej:	zgodnie z warunkami przyłączenia nr 234
Instalacja:	nowa niezmodernizowana
Zaświadczenie:	 załącznik.pdf
Data wydania zaświadczenia:	2021-06-29
Data graniczna:	
Data pierwszego wytworzenia energii:	
Data pierwszej sprzedaży:	
Data ważności zaświadczenia:	2022-06-29
Numer rachunku do wpłaty kaucji:	88 1010 0068 0775 0063 7207 4371
Wysokość wniesionej gwarancji [zł]:	1 530 000,00
Maksymalny termin umożliwiający przystąpienie do aukcji na podstawie przedłożonej gwarancji bankowej:	2025-02-01
Wysokość Twoich aktualnych kaucji/gwarancji bankowych umożliwia złożenie oferty dla danej instalacji OZE	

Złóż ponownie Wniosek

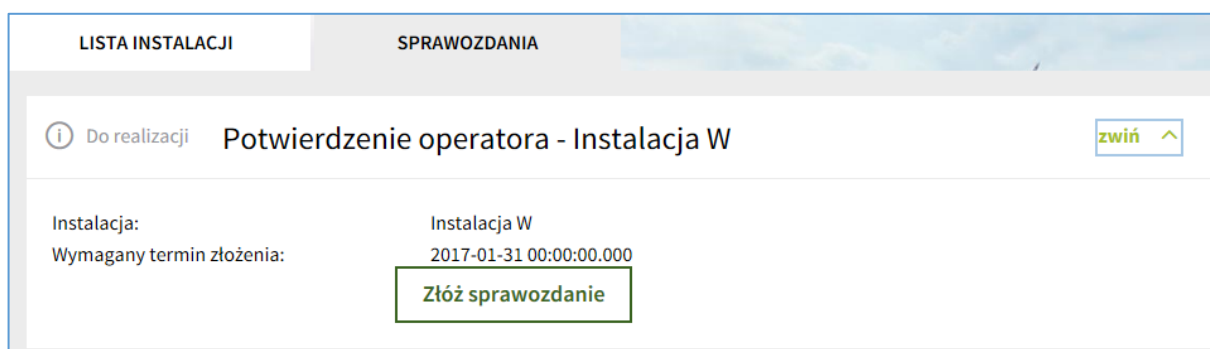
- 3) Użytkownik ma możliwość weryfikacji czy wniesione kaucje lub ustanowione gwarancje bankowe zostały uznane i zaksięgowane w systemie IPA. Jeżeli wysokość zabezpieczenia jest wystarczająca (wynosi co najmniej 60 zł za każdy kW mocy zainstalowanej elektrycznej w przypadku instalacji nowych albo co najmniej 30 zł za każdy kW mocy zainstalowanej elektrycznej w przypadku instalacji istniejących), Użytkownik jest informowany o możliwości wysłania oferty dla danej instalacji OZE.
- 4) Jeżeli dla danej instalacji została wysłana oferta, z lewej strony widoczna jest



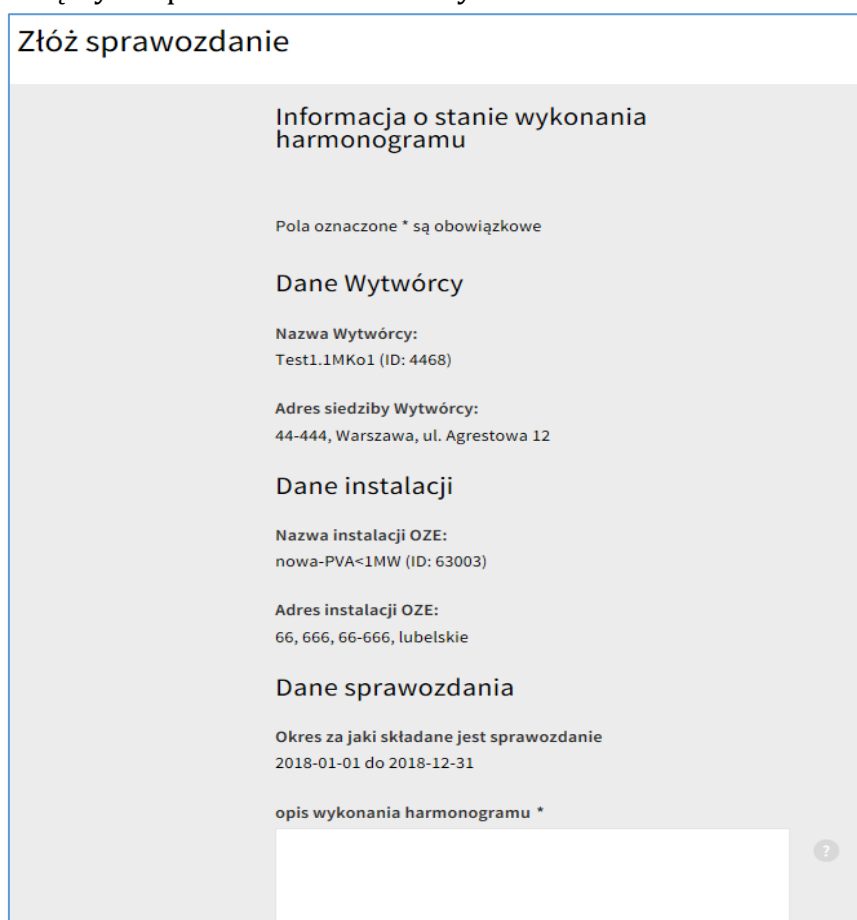
ikonka i nie można wysłać drugiej oferty dla tej instalacji.

9.2. Sprawozdania

- 1) W zakładce **SPRAWOZDANIA** widoczne są sprawozdania, które Wytwórca powinien złożyć do URE. Po lewej stronie okienka widoczny jest status sprawozdania:
 - do realizacji – nie wysłane;
 - realizowane – wysłane, w trakcie weryfikacji przez Administratora;
 - zrealizowane – wysłane, zweryfikowane przez Administratora.




- 2) W celu złożenia sprawozdania należy wypełnić formularz sprawozdania oraz dołączyć odpowiednie dokumenty.



- 3) Po wypełnieniu wszystkich pól Użytkownik może załączyć dokumenty. Klikając przycisk **+ Dodaj załącznik** Użytkownik ma możliwość wybrania stosownego pliku

z zasobów własnych z wymaganą treścią, i po kliknięciu przycisku **Otwórz** - załączenia go.

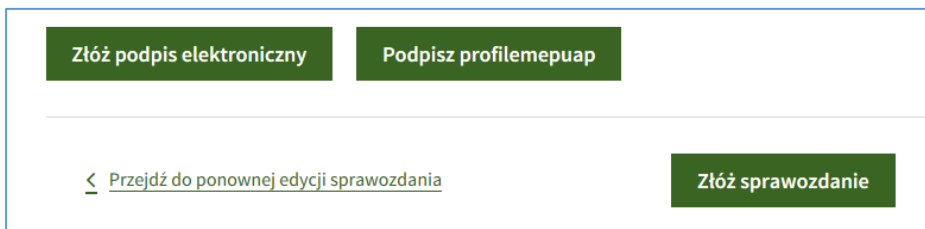


- 4) Po dodaniu niezbędnych załączników należy kliknąć przycisk **Przejdź do podpisu**.



IPA waliduje dane wprowadzone w polach formularza. W przypadku wystąpienia błędnych danych, IPA nie pozwoli przejść do podpisu sprawozdania. Wszystkie komunikaty o błędach zostaną wyświetlone pod odpowiednim polem. Aby podpisać i złożyć sprawozdanie należy poprawić błędy i ponownie wybrać **Przejdź do podpisu**.

- 5) Po kliknięciu przycisku **Przejdź do podpisu**, wyświetla się cały wypełniony formularz sprawozdania, wraz z załączonymi dokumentami. Należy sprawdzić, czy wszystkie wprowadzone dane zgadzają się ze stanem faktycznym. Jeżeli tak, w celu złożenia sprawozdania należy je podpisać podpisem zaufanym, kwalifikowanym podpisem elektronicznym/podpisem osobistym.



- 6) Na tym etapie Użytkownik może wrócić do ponownej edycji oferty poprzez kliknięcie przycisku **Przejdź do ponownej edycji sprawozdania** lub złożyć wcześniej podpisane sprawozdanie klikając przycisk **Złóż sprawozdanie**.
- 7) Przycisk **Złóż sprawozdanie** stanie się aktywny dopiero po złożeniu przynajmniej jednego kwalifikowanego podpisu elektronicznego/podpisu osobistego lub podpisu zaufanego.
- 8) Podpisy powinny złożyć osoby upoważnione do reprezentowania Wytwórcy lub Wytwórcą, a w przypadku pełnomocnika do sprawozdania należy dołączyć pełnomocnictwo oraz dokument potwierdzający uiszczenie opłaty skarbowej z tytułu dokumentu stwierdzającego udzielenie pełnomocnictwa.

10. Składanie podpisów

10.1. Składanie podpisów zaufanych

- 1) Należy kliknąć przycisk **ZŁÓŻ PODPIS ZAUFANY** pod wybranym dokumentem (wypełnionym formularzem deklaracji, wniosku lub oferty) w IPA.

ZŁÓŻ PODPIS ZAUFANY

- 2) IPA przekierowuje Użytkownika do portalu PROFIL ZAUFANY (<https://pz.gov.pl>).
- 3) Jeżeli Użytkownik nie posiada konta w portalu PROFIL ZAUFANY, należy kliknąć przycisk **ZAŁÓŻ PROFIL** i postępować zgodnie z dalszymi wskazówkami.
- 4) Jeżeli Użytkownik posiada konto w portalu PROFIL ZAUFANY, należy zalogować się używając loginu i hasła wybranego podczas rejestracji, za pomocą certyfikatu kwalifikowanego lub przez bankowość elektroniczną.

Login Profil Zaufany

Zaloguj się za pomocą nazwy użytkownika lub adresu e-mail

Nazwa użytkownika lub adres e-mail

Wpisz nazwę użytkownika lub adres e-mail

Nie pamiętam nazwy użytkownika

Hasło

Wpisz hasło

Nie pamiętam hasła

ZALOGUJ SIĘ

LUB

Zaloguj się przy pomocy banku lub innego dostawcy

Nie masz Profilu Zaufanego?
Twój bank lub dostawca nie udostępnia logowania?

ZAŁÓŻ PROFIL

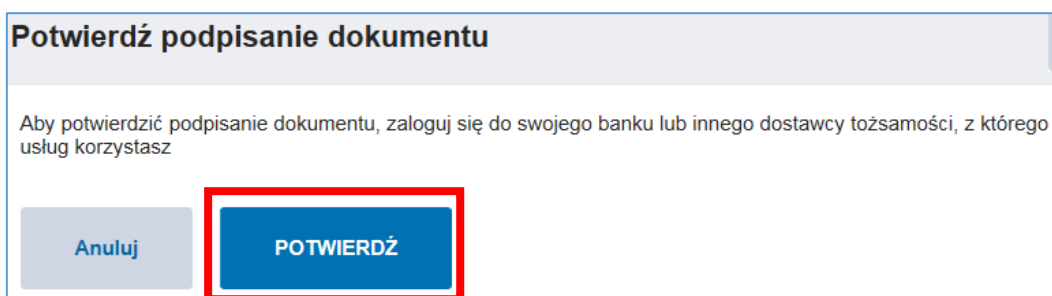
- 5) Po zalogowaniu się w portalu PROFIL ZAUFANY należy złożyć podpis zaufanym klikając przycisk **Podpisz podpisem zaufanym**.

PROFIL ZAUFANY AKTUALNOŚCI POMOC KONTAKT

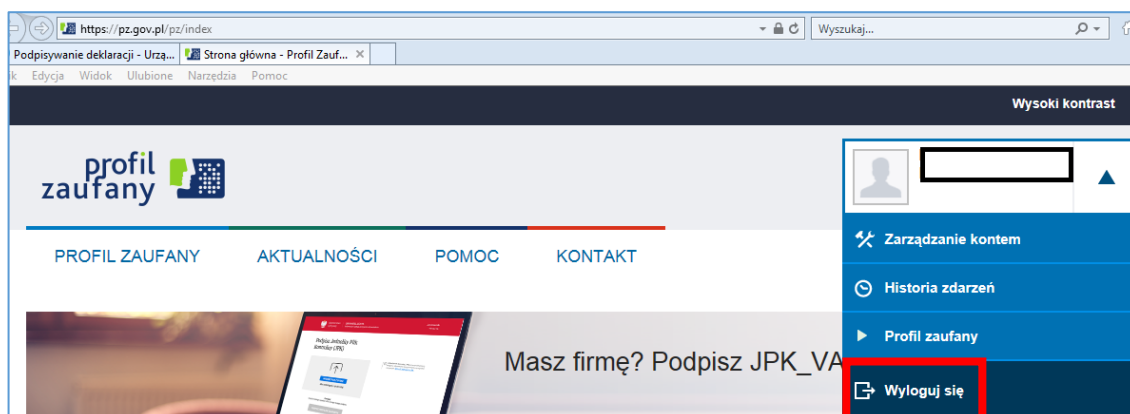
Podpisywanie dokumentu

Anuluj **Podpisz podpisem zaufanym**

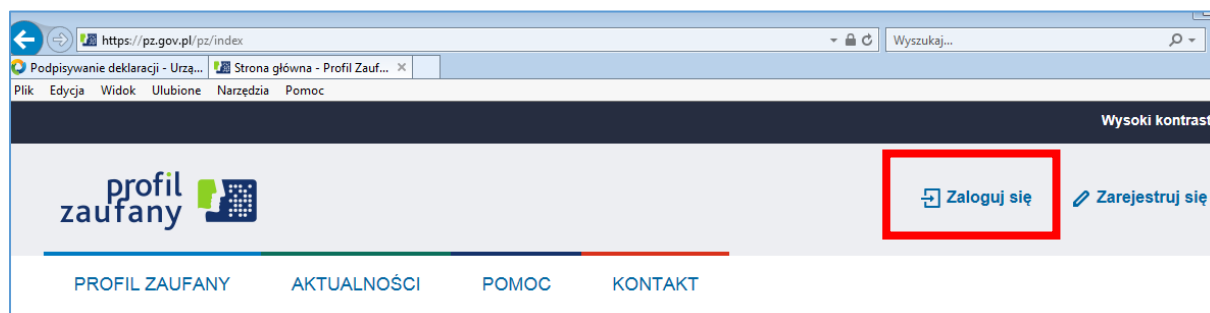
- 6) Należy potwierdzić podpisanie dokumentu klikając przycisk **POTWIERDŹ** i postępować zgodnie z dalszymi wskazówkami.



- 7) Po podpisaniu dokumentu w portalu PROFIL ZAUFANY, w IPA pod podpisanym dokumentem pojawi się informacja nt. złożonego podpisu: imię i nazwisko oraz PESEL osoby, która złożyła podpis, a także data i godzina złożenia podpisu.
- 8) Aby złożyć kolejne podpisy zaufane pod danym dokumentem na tym samym komputerze, należy w osobnej karcie lub osobnym oknie przeglądarki internetowej otworzyć stronę portalu PROFIL ZAUFANY (<https://pz.gov.pl>). Następnie klikając strzałkę po prawej stronie należy rozwinąć okno dotyczące konta i kliknąć przycisk **Wyloguj się**.



- 9) Kolejny Użytkownik, który będzie składał podpis zaufany, powinien zalogować się na swoje konto w portalu PROFIL ZAUFANY klikając przycisk **Zaloguj się**.



10) Po zalogowaniu w portalu PROFIL ZAUFANY kolejny Użytkownik może złożyć swój podpis zaufany pod dokumentem w IPA klikając przycisk **ZŁÓŻ PODPIS ZAUFANY** pod odpowiednim formularzem IPA.

11) Informacje dotyczące wszystkich złożonych podpisów w formie ułożonej chronologicznie listy podpisów widoczne są pod dokumentem w IPA.

Dokument podpisali

1)		2016-06-22 11:38:59
2)		2016-06-23 09:17:20
3)		2016-06-23 09:35:38

WAŻNE!



IPA nie wysyła automatycznie podpisanych dokumentów. Wytwórca ma możliwość złożenia podpisów w ilości odpowiadającej zasadom jego reprezentacji. Po złożeniu wszystkich wymaganych podpisów ZAWSZE należy wysłać dokument klikając przycisk „WYŚLIJ”. Dokumenty niewysłane nie będą rozpatrywane.

10.2. Składanie kwalifikowanych podpisów elektronicznych

- 1) Składanie podpisów kwalifikowanych odbywa się przy pomocy środowiska Java (ORACLE). W celu składania podpisów kwalifikowanych należy zainstalować lub zaktualizować zainstalowane oprogramowanie Java na swoim komputerze (https://java.com/pl/download/ie_manual.jsp).
- 2) Aby zainstalować najnowszą wersję oprogramowania Java należy wybrać przycisk **Zgadzam się – rozpocznij bezpłatne pobieranie**.

Pobieranie oprogramowania Java dla systemu Windows

Zalecane Version 8 Update 231 (rozmiar pliku: 1.97 MB)
Data wydania: 15 października 2019

⚠ Ważna aktualizacja licencji na Oracle Java

Licencja na Oracle Java zmieniła się dla wydań, zaczynając od 16 kwietnia 2019 r.


Nowa [umowa licencyjna Oracle Technology Network dla Oracle Java SE](#) znacząco się różni od poprzednich licencji na Oracle Java. Nowa licencja zezwala na określone typy użytkowania bezpłatnego — na przykład do użytku osobistego lub w celach tworzenia aplikacji — lecz inne typy użytkowania, dozwolone w poprzednich licencjach na Oracle Java, mogą już być niedostępne. Przed pobraniem i rozpoczęciem użytkowania tego produktu proszę dokładnie przejrzeć warunki. Odpowiedzi na często zadawane pytania są dostępne [tutaj](#).

Licencja komercyjna i Asysta Techniczna są dostępne w ramach niskokosztowej [subskrypcji Java SE](#).

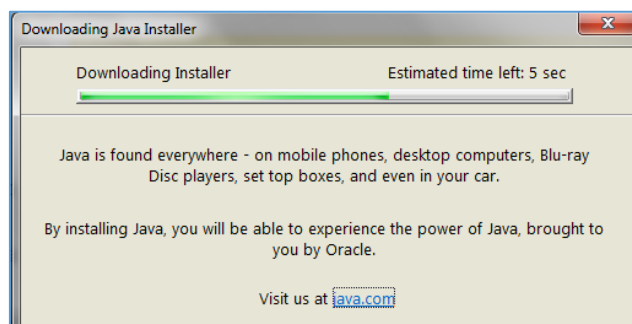
Oracle także udostępnia najnowsze wydanie OpenJDK w ramach [licencji GPL](#) na oprogramowanie typu „open source”, dostępne w serwisie jdk.java.net.

Zgadzam się – rozpocznij bezpłatne pobieranie

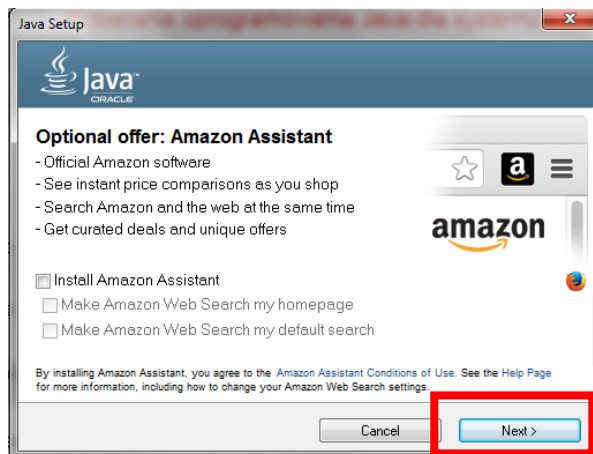
Użytkownik, pobierając oprogramowanie Java, potwierdza, że przeczytał i zrozumiał warunki [umowy licencyjnej Oracle Technology Network dla Oracle Java SE](#).

 Po ukończeniu instalacji oprogramowania Java **może być konieczne** — w celu włączenia zainstalowanego oprogramowania Java — ponowne uruchomienie przeglądarki (zamknięcie i ponowne otwarcie wszystkich okien przeglądarki).

- 3) Podczas procesu pobierania oprogramowania po prawej stronie okna widoczny jest czas pozostały do zakończenia pobierania.



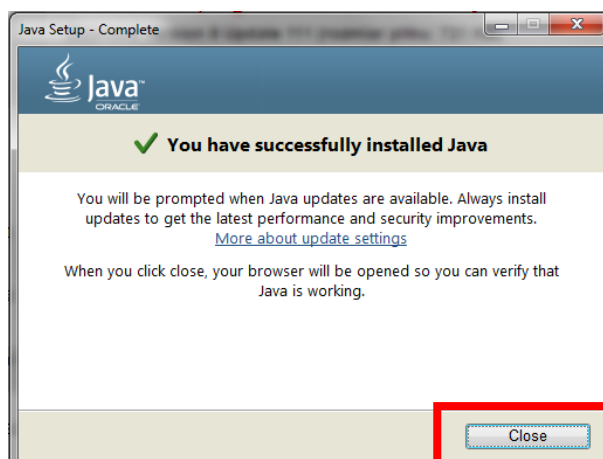
- 4) Po zakończeniu pobierania oprogramowania Java, Użytkownik może dodatkowo zainstalować oprogramowania Amazon Assistant zaznaczając okno **Install Amazon Assistant**. Jest to opcja nieobowiązkowa i nie jest konieczna do poprawnego działania Java. Aby przejść do kolejnego okna należy wybierać przycisk **Next>**.



- 5) Następnie rozpocznie się instalacja oprogramowania Java. Postęp tego procesu jest widoczny na pasku.



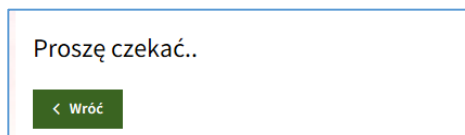
- 6) Użytkownik jest informowany o poprawnym zainstalowaniu oprogramowania Java w kolejnym oknie, które należy zamknąć klikając **Close**.



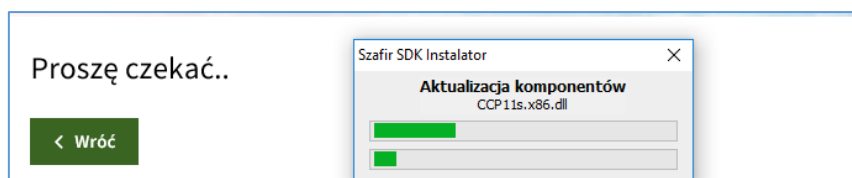
- 7) Po zakończeniu instalacji oprogramowania Java (w niektórych przypadkach konieczne będzie ponowne uruchomienie przeglądarki internetowej – konieczne jest wówczas zapisanie pracy) należy kliknąć przycisk **ZŁÓŻ PODPIS KWALIFIKOWANY** pod wybranym dokumentem (przykładowo pod wypełnionym formularzem deklaracji, wniosku lub oferty) w IPA.

ZŁÓŻ PODPIS KWALIFIKOWANY

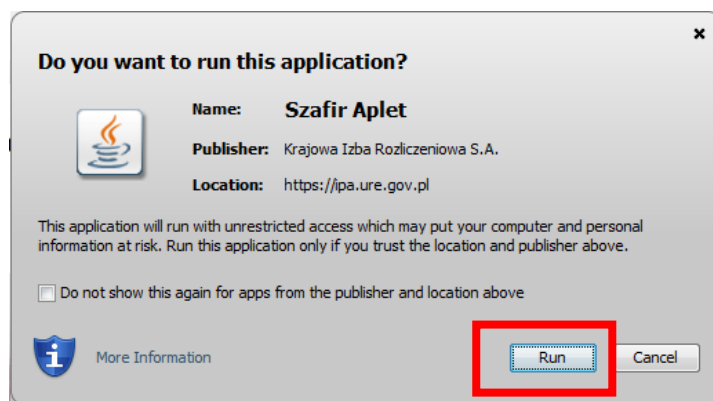
- 8) IPA łąduje aplet oprogramowania Szafir niezbędnego do złożenia podpisu.



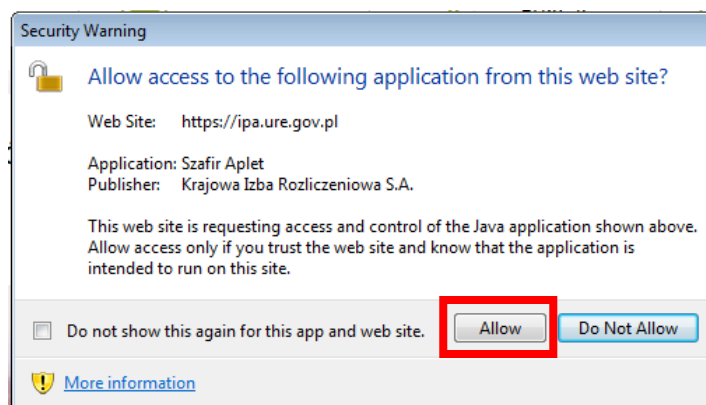
- 9) W razie potrzeby aktualizacja zostanie zainstalowana aktualizacja wszelkich komponentów niezbędnych do funkcjonowania oprogramowania Szafir SDK.



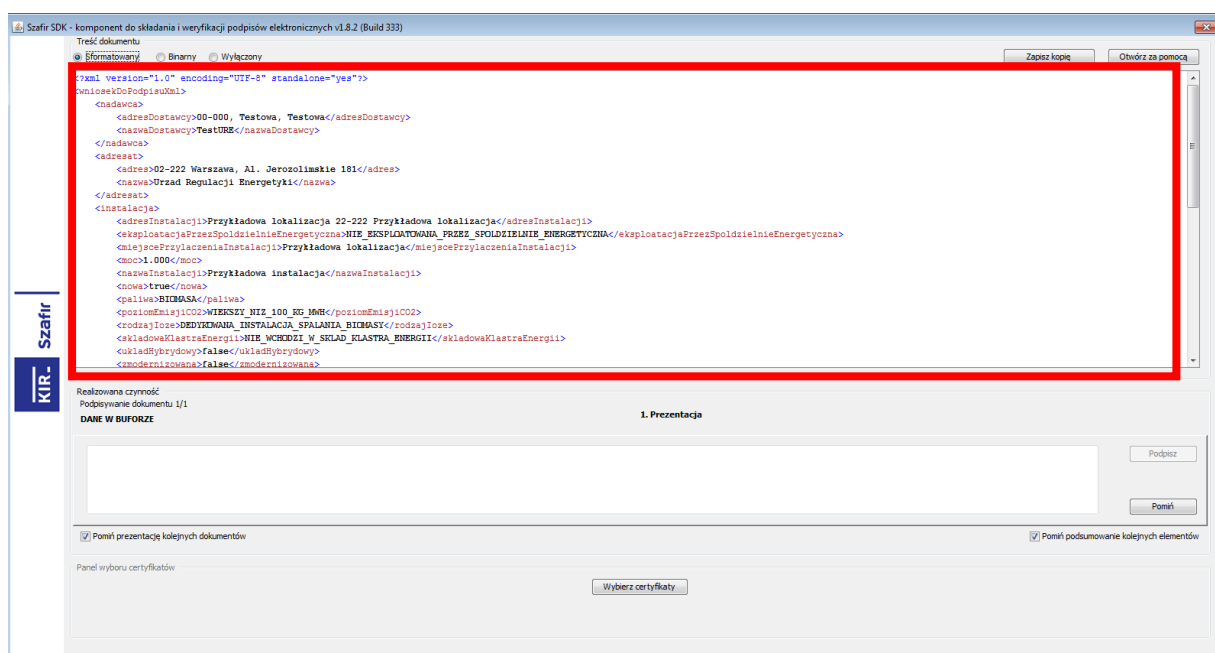
- 10) Aby otworzyć aplikację Szafir Aplet należy wybrać przycisk **Run**.



- 11) System wymaga wyrażenia zgody na dostęp do aplikacji Szafir Aplet ze strony IPA (<https://ipa.ure.gov.pl>). Aby potwierdzić zgodę, należy wybrać przycisk **Allow**.



12) W kolejnym oknie widoczny jest tekst podpisywanego dokumentu w formacie XML.



13) Po włożeniu karty do czytnika na dole strony widoczne są dane dotyczące certyfikatu (w niektórych przypadkach należy odświeżyć, klikając **wybierz certyfikaty**).

Szafir SDK - komponent do składania i weryfikacji podpisów elektronicznych v1.8.2 (Build 333)

Treść dokumentu

☒ Sformatowany ☐ Binarny ☐ Wyłączony

Zapisz kopię Otwórz za pomocą

```
<?xml version="1.0" encoding="UTF-8" standalone="yes"?>
<wniosekDoPodpisuXml>
  <nadawca>
    <adresDostawcy>00-000, Testowa, Testowa</adresDostawcy>
    <nazwaDostawcy>TestURZ</nazwaDostawcy>
  </nadawca>
  <adresat>
    <adres>02-222 Warszawa, Al. Jerozolimskie 181</adres>
    <nazwa>Urząd Regulacji Energetyki</nazwa>
  </adresat>
  <instalacja>
    <adresInstalacji>Przykładowa lokalizacja 22-222 Przykładowa lokalizacja</adresInstalacji>
    <eksploatacjaPrzezSpoldzielnieEnergetyczna>NIE_EKSPLOATOWANA_PRZEZ_SPOLDZIELNIE_ENERGETYCZNA</eksploatacjaPrzezSpoldzielnieEnergetyczna>
    <miejscePrzyłaczeniaInstalacji>Przykładowa lokalizacja</miejscePrzyłaczeniaInstalacji>
    <moc>1.000</moc>
    <nazwaInstalacji>Przykładowa instalacja</nazwaInstalacji>
    <nowa>true</nowa>
  </instalacja>
</wniosekDoPodpisuXml>
```

Realizowana czynność
Podpisywanie dokumentu 1/1
DANE W BUFORZE

1. Prezentacja

Wybrałeś certyfikat kwalifikowany, składasz bezpieczny podpis.
Kontynuowanie operacji spowoduje złożenie bezpiecznego podpisu elektronicznego równoważnego w skutkach prawnych podpisowi własnoręcznemu.

Podpisz
Pomiń

☒ Pomiń prezentację kolejnych dokumentów ☒ Pomiń podsumowanie kolejnych elementów

Certyfikat do podpisywania

Kwalifikowany certyfikat wystawiony dla:
CN= [redacted] OU=Urząd Regulacji Energetyki,O=URZĄD REGULACJI ENERGETYKI,C=PL
Wystawca certyfikatu
CN= [redacted] kwalifikowany CA,O= [redacted] C=PL

Wybierz

Certyfikat do znakowania czasem

Kwalifikowany certyfikat wystawiony dla:
CN= [redacted] OU=Urząd Regulacji Energetyki,O=URZĄD REGULACJI ENERGETYKI,C=PL
Wystawca certyfikatu
CN= [redacted] kwalifikowany CA,O= [redacted] C=PL

Wybierz

- 14) Aby zatwierdzić złożenie podpisu pod dokumentem, w polu **Wprowadź PIN do klucza** należy podać PIN uzyskany od dostawcy podpisu, a następnie wybrać przycisk **Akceptuj**.

PIN do klucza

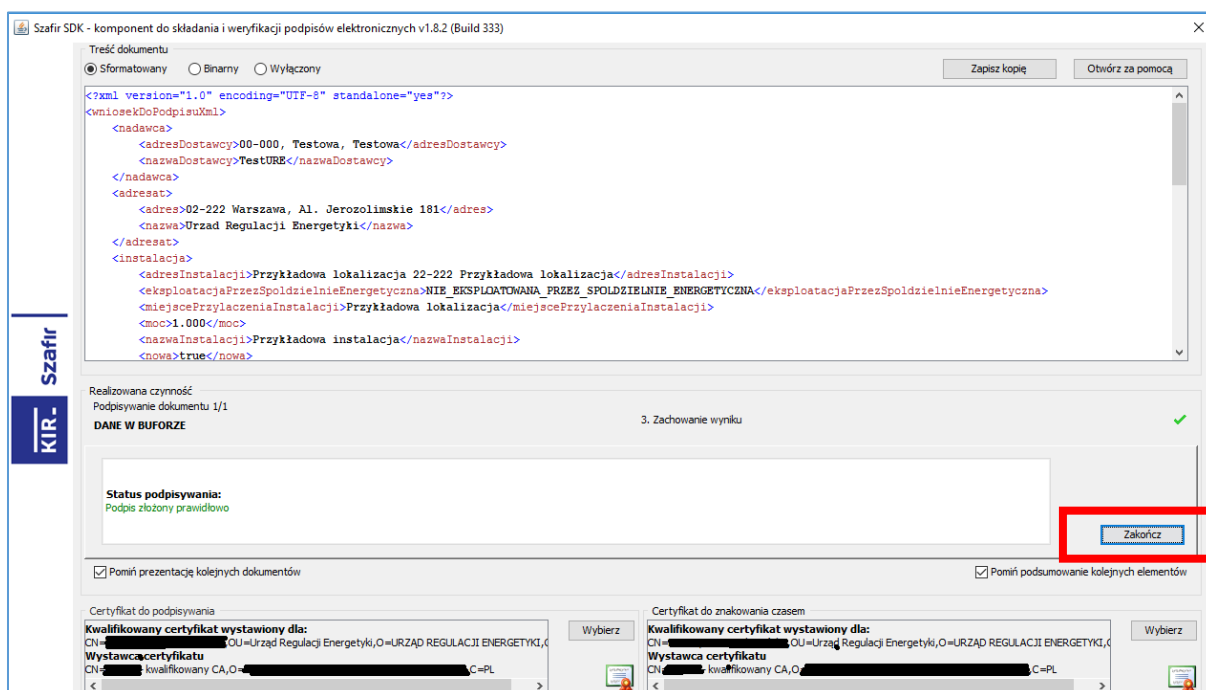
Kwalifikowany certyfikat wystawiony dla:
CN= [redacted] OU=Urząd Regulacji Energetyki,O=URZĄD REGULACJI ENERGETYKI,C=PL
Wystawca certyfikatu
CN= [redacted] kwalifikowany CA,O= [redacted] C=PL

Wprowadź PIN do klucza

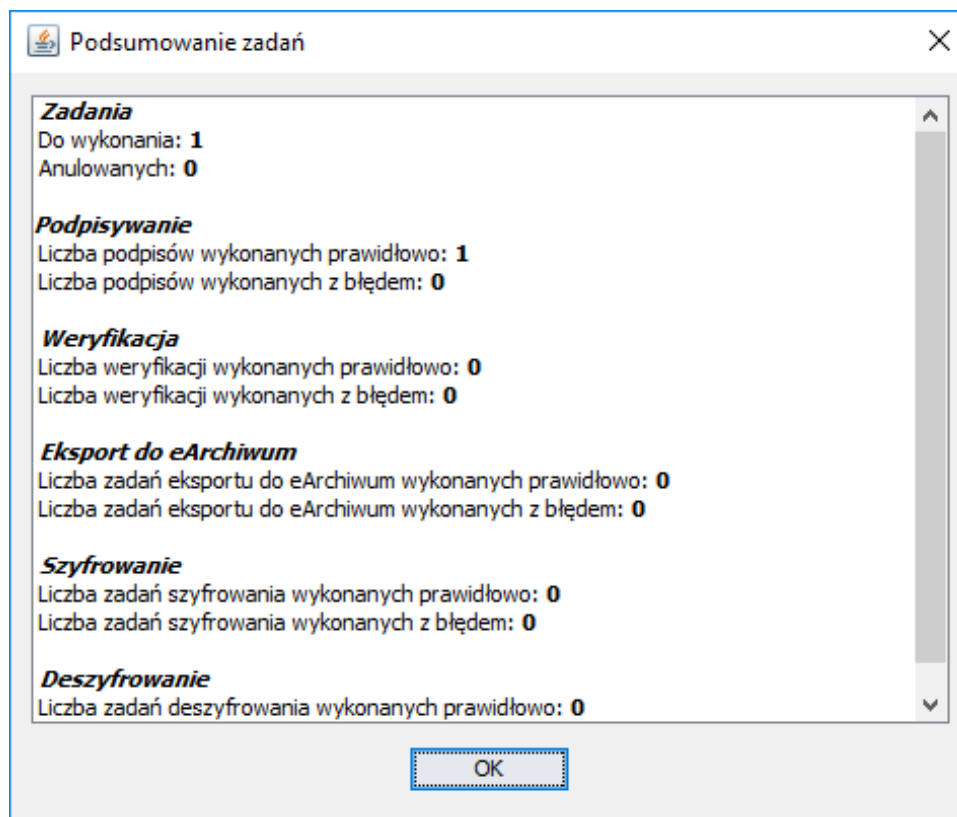
Trwały PIN
☒ Włącz Ograniczony ilością operacji 1

Akceptuj Anuluj

15) Po prawidłowym złożeniu podpisu należy wybrać przycisk **Zakończ**.



16) Użytkownik jest informowany o zadaniach wykonanych w aplikacji Szafir Aplet, w tym o liczbie prawidłowo wykonanych podpisów.



17) Informacje dotyczące wszystkich złożonych podpisów w formie ułożonej chronologicznie listy podpisów widoczne są pod dokumentem w IPA.

10.3 Składanie podpisów osobistych

- 1) Aby złożyć podpis osobisty pod dokumentem przesyłanym przez IPA należy:
 - położyć e-dowód na czytniku podłączonym do komputera;
 - w oknie oprogramowania dowodu wpisać numer CAN (znajduje się on na awersie e-dowodu);
 - w aplikacji IPA na składanym dokumencie wybrać opcję Złóż podpis kwalifikowany/osobisty;
 - poczekać na załadowanie komponentu Szafir SDK do składania podpisów elektronicznych;
 - w komponencie Szafir wybrać opcję Podpisz;
 - w oknie oprogramowania wpisać 6-cyfrowy kod PIN 2;
 - w komponencie Szafir wybrać opcję Zakończ.
- 2) Szczegółowe informacje dotyczące podpisu osobistego dostępne są na stronie: [E-dowód i podpis osobisty | Biznes.gov.pl - Serwis informacyjno-usługowy dla przedsiębiorcy](https://biznes.gov.pl).